

勤務区分 クイックスタートマニュアル

Ver. 2.0

■ 本マニュアルの目的

この度は、クラウド勤怠管理システム「HRMOS勤怠 by IEYASU」にお申込いただき誠にありがとうございます。

本マニュアルは、[勤務区分](#)の設定に重点をおいた[クイックスタートマニュアル](#)です。
勤務区分の設定の流れや各項目のご紹介、設定事例などを1つのマニュアルにまとめご案内しております。

なお、シフトの設定や休暇管理などは別マニュアルをご用意しておりますので、HRMOS勤怠ヘルプページより、そちらマニュアルをご参照くださいませ。

■ ページ

1. 勤務区分の概要	3
2. 勤務区分の設定	5
3. 勤務区分の設定項目（詳細）	8
3-1. 勤務区分名 / 表示名 / 勤務/休日休暇	10
3-2. 勤務時間	11
3-3. 休憩	12
3-4. 休憩時間の自動追加	13
3-5. 所定時間 / 深夜時間 / みなし時間	14
3-6. シフト / シフトカラー	15
3-7. 総労働時間	16
3-8. 所定内労働時間	18
3-9. 時間外労働の計算	20
3-10. 法定内時間外労働時間	21
3-11. 法定時間外労働時間	22
3-12. 法定外休日労働時間	24
3-13. 法定休日労働時間	25
3-14. 深夜労働時間	26
3-15. 遅刻時間 / 早退時間	27
3-16. 所定始業時刻前の勤務 / 所定終業時刻後の勤務	29
3-17. 日数 / 残数	30
3-18. この項目の日数を集計する	31
4. 勤務区分の設定の流れ	32
4-0-1. 結局何を設定すべきなのか	33
4-0-2. 勤務区分「出勤」の設定事例集	35
4-1-1. 勤務時間が定められており残業時間を正確に集計する	36
4-1-3. 勤務時間が定められており申請がない限り残業を認めない	38
4-2-1. フレックスタイム（コアタイム有り）の出勤	40
4-2-2. フレックスタイム（コアタイム無し）の出勤	42
4-3. 裁量労働制の出勤	44
4-4. シフト勤務社員の出勤	46
4-5. 時短勤務社員の出勤	48
4-6. その他 勤務区分設定・活用方法	50

1. 勤務区分の概要

1. 勤務区分の概要

勤務区分の概要と反映される箇所についてご説明いたします。

氏名

勤怠太郎

社員番号

0

日付

2022/01/19(水)

勤務区分

出勤

出勤・退勤時刻

~

休憩1

12:00

☐ 翌日

 ~

休憩2

☐ 翌日

 ~

備考

所属長コメント

申請承認

未申請

選択してください

✓ 出勤

公休

振出

振休

有休

午前有休

午後有休

法外休出

法定休出

特休

欠勤

休職

在籍なし

申請する

勤務区分とは、
「出勤」「振替出勤」「法定休日出勤」
「公休」「有給休暇」「欠勤」などの
勤務状況の選択肢のことを指します。

（「その日どのような勤務状況
だったのか」を勤務区分から
選択・登録するイメージです）

社員番号

氏名

雇用形態

部門名

拠点名

第一承認者

0

勤怠太郎

管理監督者

管理部

新宿支店

勤怠太郎

上部メニュー「日次勤怠」画面

2022年01月度

PDF出力

一括申請

月給申請

日付	勤務区分	出勤時刻 (打刻)	退勤時刻 (打刻)	休憩1開始	休憩1終了	総労働時間	休憩時間	残業時間	実働時間	備考	申請承認
01 土	公休 休日					0:00	0:00	0:00	0:00		申請
02 日	公休 休日					0:00	0:00	0:00	0:00		申請
03 月	出勤 出勤	09:00	18:00	12:00	13:00	8:00	1:00	0:00	8:00		申請
04 火	出勤 出勤	10:00	22:00	12:00	13:00	11:00	1:00	4:00	11:00		申請
05 水	午前有休 出勤	14:00	18:00			8:00	0:00	0:00	4:00		申請
06 木	出勤 出勤	09:00	18:15	12:00	13:00	8:15	1:00	0:15	8:15		申請
07 金	出勤 出勤	08:45	18:00	12:00	13:00	8:15	1:00	0:15	8:15		申請
08 土	公休 休日					0:00	0:00	0:00	0:00		申請

申請した勤務区分は、上部メニュー
「日次勤怠」画面の「勤務区分」列
に反映されます。

出勤状況		勤務時間		休日・休暇取得		勤務区分	
所定日数	20.0日	総労働時間	45:44	公休日数	11.0日	有休	0.0日
出勤日数	20.0日	実働時間	41:44	有給休暇日数	0.5日	午前有休	1.0日
法定外休日出勤日数	0.0日	所定時間	160:00	本日までの有給休暇残数	9.5日	午後有休	0.0日
法定休日出勤日数	0.0日	所定内労働時間	41:14	振替休日日数	0.0日	裁量労働制	
欠勤日数	0.0日	残業時間	4:30	本日までの振替休日残数	0.0日	みなし時間	4:00
遅刻日数	2.0日	法定内時間外労働時間	1:00	代休日数	0.0日	法定外休日労働時間	0:00
早退日数	0.0日	法定時間外労働時間	3:30	本日までの代休残数	0.0日	法定休日労働時間	0:00
		法定外休日労働時間	0:00	特別休暇日数	0.0日	裁量労働時間	4:00
		法定休日労働時間	0:00	休職日数	0.0日		
		深夜労働時間	0:00				
		遅刻時間	6:46				
		早退時間	0:00				
		所定不足時間	5:46				

「日次勤怠」画面の「勤務区分」列
の内容と勤務時間・休憩時間を元に
月次集計がされます。

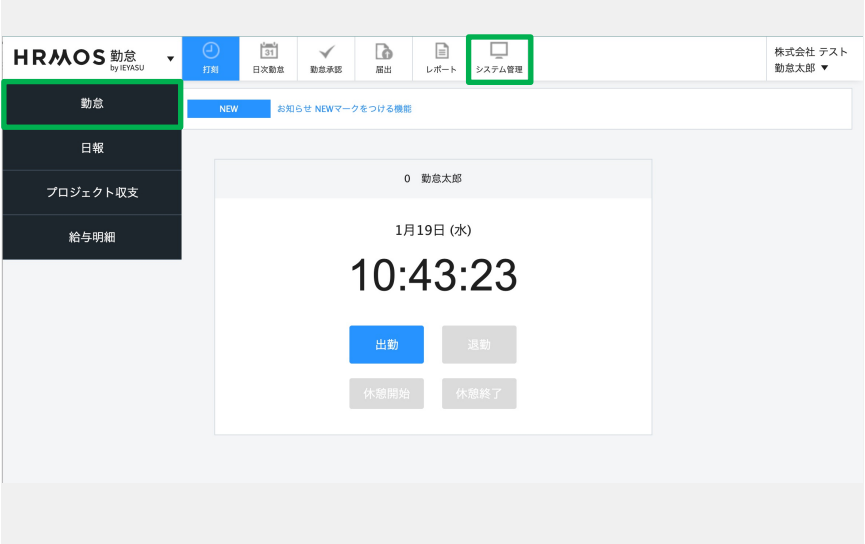
※上部メニュー「日次勤怠」画面の
ページ下部より月次集計内容を確認
することができます。

よって、正しく月次集計を行うため
には、正しく勤務区分を設定する
必要があります。

2. 勤務区分の設定

2-1. 勤務区分の設定箇所

勤務区分の設定を行う箇所をご説明いたします。



左上部メニューより「勤怠」を押下。

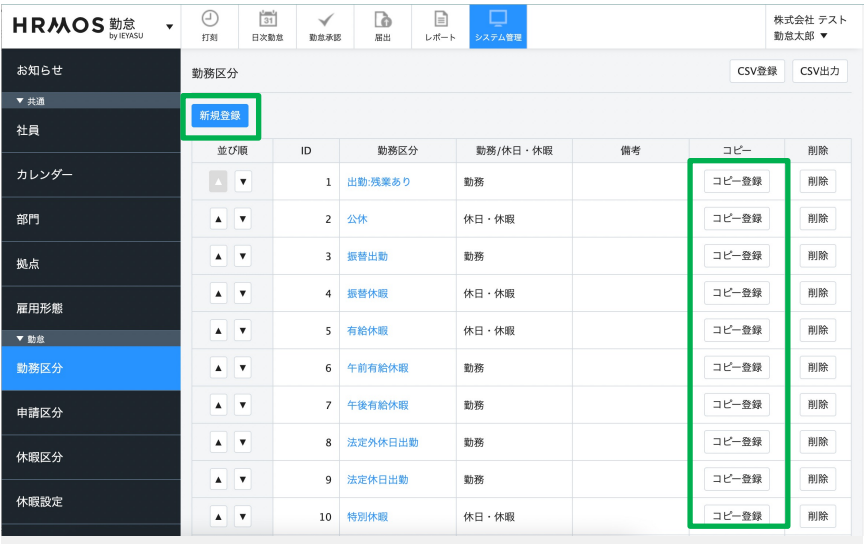
上部メニューより「システム管理」を押下。



左メニューより「勤務区分」を押下。

この画面より勤務区分を設定します。

「出勤：残業あり」「公休」などよく使う勤務区分は、そのままでも利用できるようデフォルトで設定されておりますのでご活用ください。



会社独自の勤務区分を作成される場合は「新規作成」を押下します。

同じような設定なのでコピーして作成したい場合は、コピーしたい勤務区分の「コピー登録」を押下していただくと円滑に勤務区分を設定することができます。

2-2. 勤務区分のcsv登録

なお、勤務区分はcsv取込により設定することも可能です。

HRMOS 勤怠

お知らせ

▼共通

社員

カレンダー

部門

拠点

雇用形態

▼勤怠

勤務区分

申請区分

休暇区分

休暇設定

勤務区分

新規登録

並び順	ID	勤務区分	勤務/休日・休暇	備考	コピー	削除
▲▼	1	出勤:残業あり	勤務		コピー登録	削除
▲▼	2	公休	休日・休暇		コピー登録	削除
▲▼	3	振替出勤	勤務		コピー登録	削除
▲▼	4	振替休暇	休日・休暇		コピー登録	削除
▲▼	5	有給休暇	休日・休暇		コピー登録	削除
▲▼	6	午前有給休暇	勤務		コピー登録	削除
▲▼	7	午後有給休暇	勤務		コピー登録	削除
▲▼	8	法定外休日出勤	勤務		コピー登録	削除
▲▼	9	法定休日出勤	勤務		コピー登録	削除
▲▼	10	特別休暇	休日・休暇		コピー登録	削除

株式会社 テスト

勤怠太郎 ▼

CSV登録

CSV出力

右上にある「csv出力」を押下するとcsvデータが出力されますので、そのcsvデータを加筆し取り込むことで、一括で登録します。

勤務区分ID										CSVデータ	
A	B	C	D	E	F	G	H	I	J	K	L
勤務区分ID	並び順	勤務区分名	表示名	勤務/休日・	勤務時間_開	勤務時間_前	勤務時間_終	翌日_勤			
1	0	出勤:残業あり	出勤	勤務	9:00	0	18:00	0	しない		12:00
2	1	公休	公休	休日・休暇		0		0	しない		
3	2	振替出勤	振出	勤務	9:00	0	18:00	0	しない		12:00
4	3	振替休暇	振休	休日・休暇		0		0	しない		
5	4	有給休暇	有休	休日・休暇		0		0	しない		
6	5	午前有給休暇	午前有休	勤務	14:00	0	18:00	0	しない		
7	6	午後有給休暇	午後有休	勤務	9:00	0	13:00	0	しない		
8	7	法定外休日出勤	法定外休出	勤務	9:00	0	18:00	0	しない		12:00
9	8	法定休日出勤	法定休出	勤務	9:00	0	18:00	0	しない		12:00
10	9	特別休暇	特休	休日・休暇		0		0	しない		
11	10	FLEX (コア中)出勤	FLEX (コア中)出勤	勤務	11:00	0	16:00	0	しない		12:00
12	11	FLEX (コア中)出勤	FLEX (コア中)出勤	勤務		0		0	しない		12:00
13	12	欠勤	欠勤	休日・休暇		0		0	しない		
14	13	休職	休職	休日・休暇		0		0	しない		
15	14	在籍なし	在籍なし	その他		0		0	しない		
16	15	直行直帰	直行直帰	勤務	9:00	0	18:00	0	する		12:00
17	16	直行	直行	勤務	9:00	0		0	する		12:00
18	17	直帰	直帰	勤務		0	18:00	0	する		12:00
19	18	出勤:残業なし	出勤:残業無	勤務	9:00	0	18:00	0	しない		12:00
20	19	裁量労働	出勤 (裁量労働)	勤務	9:00	0	18:00	0	しない		12:00
21	20	変形労働制 (出勤7h)	出勤7h	勤務	9:00	0	17:00	0	しない		12:00
22											

csvデータの各項目については後述いたしますので、そちらをご確認ください。

HRMOS 勤怠

お知らせ

▼共通

社員

カレンダー

部門

拠点

雇用形態

▼勤怠

勤務区分

申請区分

休暇区分

休暇設定

勤務区分

新規登録

ファイルを選択

アップロード

サンプルCSV

並び順	ID	勤務区分	勤務/休日・休暇	備考	コピー	削除
▲▼	1	出勤:残業あり	勤務		コピー登録	削除
▲▼	2	公休	休日・休暇		コピー登録	削除
▲▼	3	振替出勤	勤務		コピー登録	削除
▲▼	4	振替休暇	休日・休暇		コピー登録	削除
▲▼	5	有給休暇	休日・休暇		コピー登録	削除
▲▼	6	午前有給休暇	勤務		コピー登録	削除
▲▼	7	午後有給休暇	勤務		コピー登録	削除
▲▼	8	法定外休日出勤	勤務		コピー登録	削除
▲▼	9	法定休日出勤	勤務		コピー登録	削除
▲▼	10	特別休暇	休日・休暇		コピー登録	削除

株式会社 テスト

勤怠太郎 ▼

CSV登録

CSV出力

申請区分の右上にある「csv登録」を押下し「ファイルを選択」を押下。

先程作成したcsvファイルを選択し「アップロード」を押下します。

以上の手順で、勤務区分のcsv登録が完了します。

3. 勤務区分の設定項目（詳細）

3. 勤務区分の設定（詳細）

各勤務区分ごとに設定を行います。次ページより各項目について詳しくご説明いたします。

勤務区分名	<input type="text" value="出勤:残業あり"/>		
表示名	<input type="text" value="出勤"/>		
勤務/休日・休暇	<input checked="" type="radio"/> 勤務 <input type="radio"/> 休日・休暇 <input type="radio"/> その他		
勤務時間 ?	<input type="text" value="09:00"/> ~ <input type="text" value="18:00"/> <input type="checkbox"/> 翌日 （ 日次勤怠にて時間の初期表示： <input type="radio"/> する <input checked="" type="radio"/> しない ）		
休憩1 ?	<input type="text" value="12:00"/> <input type="checkbox"/> 翌日 ~ <input type="text" value="13:00"/> <input type="checkbox"/> 翌日 （ 日次勤怠にて時間の初期表示： <input checked="" type="radio"/> する <input type="radio"/> しない ）		
休憩2	<input type="text"/> <input type="checkbox"/> 翌日 ~ <input type="text"/> <input type="checkbox"/> 翌日 （ 日次勤怠にて時間の初期表示： <input checked="" type="radio"/> する <input type="radio"/> しない ） <div>+</div>		
休憩時間の自動追加	勤務時間が <input type="text" value="06:00"/> を超える場合は <input type="text" value="00:45"/> 中央に追加 <input type="button" value="v"/> (設定1) <input type="text" value="08:00"/> を超える場合は <input type="text" value="01:00"/> 中央に追加 <input type="button" value="v"/> (設定2)		
所定時間 ?	<input type="text" value="08:00"/>		
深夜時間 ?	<input type="text" value="22:00"/> <input type="checkbox"/> 翌日 ~ <input type="text" value="05:00"/> <input checked="" type="checkbox"/> 翌日		
みなし時間 ?	<input type="text"/> 開始時刻 <input type="text"/> <input type="checkbox"/> 前日 / <input type="checkbox"/> 翌日		
シフト	<input type="checkbox"/>		
シフトカラー	<div><input type="radio"/> <input type="radio"/> <input type="radio"/> <input type="radio"/> <input type="radio"/> <input type="radio"/> <input type="radio"/> <input type="radio"/> <input type="radio"/> <input type="radio"/> <input type="radio"/> <input type="radio"/> <input type="radio"/> <input type="radio"/> <input type="radio"/></div>		
備考	<input type="text"/>		
総労働時間 ?	<input checked="" type="radio"/> 実働+みなし時間 <input type="radio"/> 実働のみ <input type="radio"/> みなし時間のみ <input type="radio"/> 含めない		
所定内労働時間 ?	<input type="radio"/> 含めない <input checked="" type="radio"/> 通常時間管理 <input type="radio"/> 変形労働制（フレックス含む）		
時間外労働の計算	<input checked="" type="radio"/> 総労働時間 ? <input type="radio"/> 実働時間 ?		
法定内時間外労働時間 ?	<input checked="" type="radio"/> 含める <input type="radio"/> 含めない		
法定時間外労働時間 ?	<input type="radio"/> 含めない <input checked="" type="radio"/> 8時間超 <input type="radio"/> 所定時間超 <input type="checkbox"/> マイナス可		
法定外休日労働時間 ?	<input type="radio"/> 含める <input checked="" type="radio"/> 含めない		
法定休日労働時間 ?	<input type="radio"/> 含める <input checked="" type="radio"/> 含めない		
深夜労働時間 ?	<input checked="" type="radio"/> 含める <input type="radio"/> 含めない <input type="radio"/> 8時間超は除外 <input type="radio"/> 所定時間超は除外		
遅刻時間	<input checked="" type="radio"/> 含める <input type="radio"/> 含めない		
早退時間	<input checked="" type="radio"/> 含める <input type="radio"/> 含めない		
所定始業時刻前の勤務	<input checked="" type="radio"/> 含める <input type="radio"/> 含めない		
所定終業時刻後の勤務	<input checked="" type="radio"/> 含める <input type="radio"/> 含めない		
出勤日数	<input checked="" type="radio"/> 1 <input type="radio"/> 0.5 <input type="radio"/> 0		
欠勤日数	<input type="radio"/> 含める <input checked="" type="radio"/> 含めない		
公休日数	<input type="radio"/> 1 <input type="radio"/> 0.5 <input checked="" type="radio"/> 0		
有給休暇日数	<input type="radio"/> 1 <input type="radio"/> 0.5 <input checked="" type="radio"/> 0		
子の看護休暇日数	<input type="radio"/> 1 <input type="radio"/> 0.5 <input checked="" type="radio"/> 0		
介護休暇日数	<input type="radio"/> 1 <input type="radio"/> 0.5 <input checked="" type="radio"/> 0		
振替休日日数	<input type="radio"/> 1 <input type="radio"/> 0.5 <input checked="" type="radio"/> 0		
振替休日残数	<input type="radio"/> 1 <input type="radio"/> 0.5 <input checked="" type="radio"/> 0		
特別休暇日数	<input type="radio"/> 1 <input type="radio"/> 0.5 <input checked="" type="radio"/> 0		
代休日数	<input type="radio"/> 1 <input type="radio"/> 0.5 <input checked="" type="radio"/> 0		
代休残数	<input type="radio"/> 1 <input type="radio"/> 0.5 <input checked="" type="radio"/> 0		
休職日数	<input type="radio"/> 含める <input checked="" type="radio"/> 含めない		
この項目の日数を集計する	<input type="radio"/> 集計する <input checked="" type="radio"/> 集計しない		

勤務区分名	出勤:残業あり		
表示名	出勤		
勤務/休日・休暇	<input checked="" type="radio"/> 勤務 <input type="radio"/> 休日・休暇 <input type="radio"/> その他		
勤務時間	09:00 ~ 18:00 <input type="checkbox"/> 翌日 (日次勤怠にて時間の初期表示: <input type="radio"/> する <input checked="" type="radio"/> しない)		
休憩1	12:00 <input type="checkbox"/> 翌日 ~ 13:00 <input type="checkbox"/> 翌日 (日次勤怠にて時間の初期表示: <input checked="" type="radio"/> する <input type="radio"/> しない)		
休憩2	<input type="checkbox"/> 翌日 ~ <input type="checkbox"/> 翌日 (日次勤怠にて時間の初期表示: <input checked="" type="radio"/> する <input type="radio"/> しない)		
	+		
休憩時間の自動追加	勤務時間が 06:00 を超える場合は 00:45 中央に追加 (設定1) 08:00 を超える場合は 01:00 中央に追加 (設定2)		
所定時間	08:00		
深夜時間	22:00 <input type="checkbox"/> 翌日 ~ 05:00 <input checked="" type="checkbox"/> 翌日		
みなし時間	<input type="checkbox"/> 開始時刻 <input type="checkbox"/> 前日 / <input type="checkbox"/> 翌日		
シフト	<input type="checkbox"/>		

■勤務区分名

システム管理者のための勤務区分の名称。従業員（一般利用者）には表示されません。

「出勤：残業あり」

「出勤：フレックス」

「出勤：10:00-19:00」

等わかりやすい名前をつけることをお勧めいたします。

勤務区分名	出勤:残業あり		
表示名	出勤		
勤務/休日・休暇	<input checked="" type="radio"/> 勤務 <input type="radio"/> 休日・休暇 <input type="radio"/> その他		
勤務時間	09:00 ~ 18:00 <input type="checkbox"/> 翌日 (日次勤怠にて時間の初期表示: <input type="radio"/> する <input checked="" type="radio"/> しない)		
休憩1	12:00 <input type="checkbox"/> 翌日 ~ 13:00 <input type="checkbox"/> 翌日 (日次勤怠にて時間の初期表示: <input checked="" type="radio"/> する <input type="radio"/> しない)		
休憩2	<input type="checkbox"/> 翌日 ~ <input type="checkbox"/> 翌日 (日次勤怠にて時間の初期表示: <input checked="" type="radio"/> する <input type="radio"/> しない)		
	+		
休憩時間の自動追加	勤務時間が 06:00 を超える場合は 00:45 中央に追加 (設定1) 08:00 を超える場合は 01:00 中央に追加 (設定2)		
所定時間	08:00		
深夜時間	22:00 <input type="checkbox"/> 翌日 ~ 05:00 <input checked="" type="checkbox"/> 翌日		
みなし時間	<input type="checkbox"/> 開始時刻 <input type="checkbox"/> 前日 / <input type="checkbox"/> 翌日		
シフト	<input type="checkbox"/>		

■表示名

従業員（一般利用者）のための勤務区分の名称。従業員の目に触れる日次勤怠画面などで表示されます。

勤務区分名	出勤:残業あり		
表示名	出勤		
勤務/休日・休暇	<input checked="" type="radio"/> 勤務 <input type="radio"/> 休日・休暇 <input type="radio"/> その他		
勤務時間	09:00 ~ 18:00 <input type="checkbox"/> 翌日 (日次勤怠にて時間の初期表示: <input type="radio"/> する <input checked="" type="radio"/> しない)		
休憩1	12:00 <input type="checkbox"/> 翌日 ~ 13:00 <input type="checkbox"/> 翌日 (日次勤怠にて時間の初期表示: <input checked="" type="radio"/> する <input type="radio"/> しない)		
休憩2	<input type="checkbox"/> 翌日 ~ <input type="checkbox"/> 翌日 (日次勤怠にて時間の初期表示: <input checked="" type="radio"/> する <input type="radio"/> しない)		
	+		
休憩時間の自動追加	勤務時間が 06:00 を超える場合は 00:45 中央に追加 (設定1) 08:00 を超える場合は 01:00 中央に追加 (設定2)		
所定時間	08:00		
深夜時間	22:00 <input type="checkbox"/> 翌日 ~ 05:00 <input checked="" type="checkbox"/> 翌日		
みなし時間	<input type="checkbox"/> 開始時刻 <input type="checkbox"/> 前日 / <input type="checkbox"/> 翌日		
シフト	<input type="checkbox"/>		

■勤務/休日・休暇

現在編集している勤務区分が「出勤」「直行直帰」等の勤務状況を登録するための勤務区分であれば「勤務」を選択し、「公休」「有給休暇」などの休日休暇を登録するための勤務区分であれば「休日/休暇」を選択します。

（休日を選択すると「勤務時間」などの不要な項目がグレーアウト状態になります）

勤務区分名

出勤:残業あり

表示名

出勤

勤務/休日・休暇

☒ 勤務 ☐ 休日・休暇 ☐ その他

勤務時間

09:00 ~ 18:00 ☐ 翌日 (日次勤怠にて時間の初期表示: ☐ する ☒ しない)

休憩1

12:00 ☐ 翌日 ~ 13:00 ☐ 翌日 (日次勤怠にて時間の初期表示: ☒ する ☐ しない)

休憩2

☐ 翌日 ~

☐ 翌日 (日次勤怠にて時間の初期表示: ☒ する ☐ しない)

+

休憩時間の自動追加

勤務時間が 06:00 を超える場合は 00:45 中央に追加 (設定1)

08:00 を超える場合は 01:00 中央に追加 (設定2)

所定時間

08:00

深夜時間

22:00 ☐ 翌日 ~ 05:00 ☒ 翌日

みなし時間

開始時刻 ☐ 前日 / ☐ 翌日

シフト

☐

■ 勤務時間

所定労働時間が決まっている場合は
勤務開始・終了時刻を入力します。

コアタイムなしのフレックスタイム
等の定刻の勤務時間がない勤務区分
であれば空欄で構いません。

【関連FAQ】

[Q. コアタイム有のフレックスタイム
の勤務区分のはどう設定すべき？](#)

HRMOS 勤怠

by IEYASU

打刻

日次勤怠

勤怠承認

届出

レポート

システム管理

株式会社 テスト
勤怠太郎

2021/02/03

運営会社より

NEW

お知らせ NEWマークをつける機能

社員番号

氏名

雇用形態

部門名

拠点名

第一承認者

0

勤怠太郎

管理監督者

管理部

新宿支店

勤怠太郎

2022年01月度

通常

残業

休憩

深夜残業

みなし

PDF出力

月給申請

日付

勤務区分

出勤時刻
(打刻)

退勤時刻
(打刻)

休憩1開始

休憩1終了

休憩2開始

休憩2終了

休憩時間

5

6

7

8

9

10

11

12

13

14

15

16

17

18

19

20

21

22

01 土

公休
休日

0:00

02 日

公休
休日

0:00

03 月

出勤
出勤

12:00

13:00

0:00

04 火

出勤
出勤

12:00

13:00

0:00

05 水

出勤
出勤

12:00

13:00

0:00

06 木

出勤
出勤

12:00

13:00

0:00

「日次勤怠にて時間の初期表示」
を「しない」に設定している場合、
出勤時刻・退勤時刻は初期表示され
ません。

HRMOS 勤怠

by IEYASU

打刻

日次勤怠

勤怠承認

届出

レポート

システム管理

株式会社 テスト
勤怠太郎

2021/02/03

運営会社より

NEW

お知らせ NEWマークをつける機能

社員番号

氏名

雇用形態

部門名

拠点名

第一承認者

0

勤怠太郎

管理監督者

管理部

新宿支店

勤怠太郎

2022年01月度

通常

残業

休憩

深夜残業

みなし

PDF出力

月給申請

日付

勤務区分

出勤時刻
(打刻)

退勤時刻
(打刻)

休憩1開始

休憩1終了

休憩2開始

休憩2終了

休憩時間

5

6

7

8

9

10

11

12

13

14

15

16

17

18

19

20

21

22

01 土

公休
休日

0:00

02 日

公休
休日

0:00

03 月

出勤
出勤

09:00

18:00

12:00

13:00

1:00

04 火

出勤
出勤

09:00

18:00

12:00

13:00

1:00

05 水

出勤
出勤

09:00

18:00

12:00

13:00

1:00

06 木

出勤
出勤

09:00

18:00

12:00

13:00

1:00

「日次勤怠にて時間の初期表示」
を「する」に設定している場合、
その勤務区分を選択した段階で、
出勤時刻・退勤時刻が初期表示
されます。

【関連FAQ】

[Q. 未来の出勤退勤時間が既に入力
されているのは何故ですか？](#)

[Q. 初期表示設定した勤務区分が日
次勤怠に表示しません。](#)

勤務区分名

出勤:残業あり

表示名

出勤

勤務/休日・休暇

☒ 勤務 ☐ 休日・休暇 ☐ その他

勤務時間 ?

09:00 ~ 18:00 ☐ 翌日 (日次勤怠にて時間の初期表示: ☐ する ☒ しない)

休憩1 ?

12:00 ☐ 翌日 ~ 13:00 ☐ 翌日 (日次勤怠にて時間の初期表示: ☒ する ☐ しない)

休憩2

+

☐ 翌日 ~ ☐ 翌日 (日次勤怠にて時間の初期表示: ☒ する ☐ しない)

休憩時間の自動追加

勤務時間が 06:00 を超える場合は 00:45 中央に追加 (設定1)
08:00 を超える場合は 01:00 中央に追加 (設定2)

所定時間 ?

08:00

深夜時間 ?

22:00 ☐ 翌日 ~ 05:00 ☒ 翌日

みなし時間 ?

開始時刻 ☐ 前日 / ☐ 翌日

シフト

☐

■ 休憩

休憩時間が決まっている場合は
休憩の時刻を入力します。
決まっていない場合は
空欄のままでも問題ありません。

「+」を押下することで、休憩3を
追加することができます。

「日次勤怠にて時間の初期表示」
を「しない」に設定している場合、
休憩開始時刻・終了時刻は初期表示
されません。

HRMOS 勤怠

by IEYASU

打刻

日次勤怠

勤怠承認

届出

レポート

システム管理

株式会社 テスト
勤怠太郎

2021/02/03

運営会社より

NEW

お知らせ NEWマークをつける機能

社員番号	氏名	雇用形態	部門名	拠点名	第一承認者
0	勤怠太郎	管理監督者	管理部	新宿支店	勤怠太郎

2022年01月度

☒ 通常 ☒ 残業 ☒ 休憩 ☒ 深夜残業 ☒ みなし PDF出力 月給申請

日付	勤務区分	出勤時刻 (打刻)	退勤時刻 (打刻)	休憩1開始	休憩1終了	休憩2開始	休憩2終了	休憩時間	5	6	7	8	9	10	11	12	13	14	15	16	17	18	19	20	21
01 土	公休 休日							0:00																	
02 日	公休 休日							0:00																	
03 月	出勤 出勤							0:00																	
04 火	出勤 出勤							0:00																	
05 水	出勤 出勤							0:00																	
06 木	出勤 出勤							0:00																	

「日次勤怠にて時間の初期表示」
を「する」に設定している場合、
その勤務区分を選択した段階で、
休憩開始時刻・終了時刻が初期表示
されます。

【関連FAQ】

- [Q. 休憩を決まった時刻（12:00～13:00等）で記録できますか？](#)
[Q. 初期表示設定した勤務区分が日次勤怠に表示しません。](#)

休憩時間の自動追加

勤務区分名	出勤:残業あり		
表示名	出勤		
勤務/休日・休暇	<input checked="" type="radio"/> 勤務 <input type="radio"/> 休日・休暇 <input type="radio"/> その他		
勤務時間	09:00 ~ 18:00 <input type="checkbox"/> 翌日 (日次勤怠にて時間の初期表示: <input type="radio"/> する <input checked="" type="radio"/> しない)		
休憩1	12:00 <input type="checkbox"/> 翌日 ~ 13:00 <input type="checkbox"/> 翌日 (日次勤怠にて時間の初期表示: <input checked="" type="radio"/> する <input type="radio"/> しない)		
休憩2	<input type="checkbox"/> 翌日 ~ <input type="checkbox"/> 翌日 (日次勤怠にて時間の初期表示: <input checked="" type="radio"/> する <input type="radio"/> しない)		
	+		
休憩時間の自動追加	勤務時間が 06:00 を超える場合は 00:45 中央に追加 (設定1) 08:00 を超える場合は 01:00 中央に追加 (設定2)		
所定時間	08:00		
深夜時間	22:00 <input type="checkbox"/> 翌日 ~ 05:00 <input checked="" type="checkbox"/> 翌日		
みなし時間	<input type="checkbox"/> 開始時刻 <input type="checkbox"/> 前日 / <input type="checkbox"/> 翌日		
シフト	<input type="checkbox"/>		

■ 休憩時間の自動追加

「●時間を超えた場合は▲分間の休憩を自動で追加する」という休憩の自動追加の項目です。

休憩開始終了打刻を行わなくとも、出勤退勤打刻の時間から計算し、休憩時間が自動的に追加されるようになります。

HRMOS 勤怠

by IEYASU

打刻

日次勤怠

シフト

勤怠承認

届出

レポート

システム管理

株式会社 テスト
勤怠太郎

お知らせ

▼ 共通

社員

カレンダー

部門

拠点

雇用形態

▼ 勤怠

勤務区分

申請区分

休暇区分

勤務区分

戻る

登録する

勤務区分名

出勤:残業あり

表示名

出勤

勤務/休日・休暇

☒ 勤務 ☐ 休日・休暇 ☐ その他

勤務時間

09:00 ~ 18:00 ☐ 翌日 (日次勤怠にて時間の初期表示: ☐ する ☒ しない)

休憩1

12:00 ☐ 翌日 ~ 13:00 ☐ 翌日 (日次勤怠にて時間の初期表示: ☒ する ☐ しない)

休憩2

☐ 翌日 ~ ☐ 翌日 (日次勤怠にて時間の初期表示: ☒ する ☐ しない)

+

休憩時間の自動追加

勤務時間が 06:00 を超える場合は 00:45 中央に追加 (設定1)
08:00 を超える場合は 01:00 中央に追加 (設定2)

所定時間

08:00

深夜時間

22:00 ☐ 翌日 ~ 05:00 ☒ 翌日

プルダウンは休憩を自動追加する箇所のルールです。

- 中央に追加
勤務時間の中央を起点に追加します
- 普通勤務優先
深夜労働がある場合に、普通勤務時間帯優先で休憩時間を追加します。
- 深夜労働優先
深夜労働がある場合に、深夜労働時間帯優先で休憩時間を追加します。

HRMOS 勤怠

by IEYASU

打刻

日次勤怠

シフト

勤怠承認

届出

レポート

システム管理

株式会社 テスト
勤怠太郎

お知らせ

▼ 共通

社員

カレンダー

部門

拠点

雇用形態

▼ 勤怠

勤務区分

申請区分

休暇区分

休暇設定

休暇管理

勤怠設定

戻る

登録する

打刻・端数処理

日次勤怠

届出・時間有給

通知メール

集計期間・36協定

勤務形態

シフト

アプリ

オリジナル時間帯集計

打刻画面

出勤・退勤ボタン

☒ 1日に1回のみ利用
打刻日付 切替時刻 05:00
打刻ボタン 切替時刻 ☐ 以降「退勤」ボタンに自動切替 ☒ 自動切替しない
休憩ボタン ☒ 表示する ☐ 表示しない
☐ 1日に何度も利用 (退勤と出勤の間の時間は休憩時間)
出勤日の調整 19:00 以降に出勤した場合は翌日の勤務とする
退勤日の調整 05:00 までに退勤した場合は前日の勤務とする

夜勤打刻 チェックボックス

☐ 表示する ☒ 表示しない

打刻の反映

☒ 出勤・退勤時刻に反映 ☐ 打刻を記録するが出勤・退勤は別途入力

遅刻・早退

休憩時間を計算から ☒ 除く ☐ 除かない

休憩時間の自動追加

☒ 利用する ☐ 利用しない

なお、休憩の自動追加を利用する際は [システム管理> 勤怠設定] 画面より「休憩時間の自動追加：利用する」に設定する必要があります。

【関連FAQ】
[Q. 休憩の自動追加を利用したい](#)
[Q. 休憩時間が自動追加されてしまいます。シンプルに休憩開始終了時刻も打刻したいです。](#)

勤務区分名	出勤:残業あり		
表示名	出勤		
勤務/休日・休暇	<input checked="" type="radio"/> 勤務 <input type="radio"/> 休日・休暇 <input type="radio"/> その他		
勤務時間	09:00 ~ 18:00 <input type="checkbox"/> 翌日 (日次勤怠にて時間の初期表示: <input type="radio"/> する <input checked="" type="radio"/> しない)		
休憩1	12:00 <input type="checkbox"/> 翌日 ~ 13:00 <input type="checkbox"/> 翌日 (日次勤怠にて時間の初期表示: <input checked="" type="radio"/> する <input type="radio"/> しない)		
休憩2	<input type="checkbox"/> 翌日 ~ <input type="checkbox"/> 翌日 (日次勤怠にて時間の初期表示: <input checked="" type="radio"/> する <input type="radio"/> しない)		
	+		
休憩時間の自動追加	勤務時間が 06:00 を超える場合は 00:45 中央に追加 (設定1) 08:00 を超える場合は 01:00 中央に追加 (設定2)		
所定時間	08:00		
深夜時間	22:00 <input type="checkbox"/> 翌日 ~ 05:00 <input checked="" type="checkbox"/> 翌日		
みなし時間	<input type="checkbox"/> 開始時刻 <input type="checkbox"/> 前日 / <input type="checkbox"/> 翌日		
シフト	<input type="checkbox"/>		

■ 所定時間

所定時間は、法定労働時間を超えない範囲で各事業所が定めた1日の労働時間になります。
※休憩時間は含まれません。

入力がない場合は、法定労働時間（8時間）で計算されます。

勤務区分名	出勤:残業あり		
表示名	出勤		
勤務/休日・休暇	<input checked="" type="radio"/> 勤務 <input type="radio"/> 休日・休暇 <input type="radio"/> その他		
勤務時間	09:00 ~ 18:00 <input type="checkbox"/> 翌日 (日次勤怠にて時間の初期表示: <input type="radio"/> する <input checked="" type="radio"/> しない)		
休憩1	12:00 <input type="checkbox"/> 翌日 ~ 13:00 <input type="checkbox"/> 翌日 (日次勤怠にて時間の初期表示: <input checked="" type="radio"/> する <input type="radio"/> しない)		
休憩2	<input type="checkbox"/> 翌日 ~ <input type="checkbox"/> 翌日 (日次勤怠にて時間の初期表示: <input checked="" type="radio"/> する <input type="radio"/> しない)		
	+		
休憩時間の自動追加	勤務時間が 06:00 を超える場合は 00:45 中央に追加 (設定1) 08:00 を超える場合は 01:00 中央に追加 (設定2)		
所定時間	08:00		
深夜時間	22:00 <input type="checkbox"/> 翌日 ~ 05:00 <input checked="" type="checkbox"/> 翌日		
みなし時間	<input type="checkbox"/> 開始時刻 <input type="checkbox"/> 前日 / <input type="checkbox"/> 翌日		
シフト	<input type="checkbox"/>		

■ 深夜時間

深夜時間は、原則午後10時から午前5時まで行った労働時間になります。

勤務区分名	出勤:残業あり		
表示名	出勤		
勤務/休日・休暇	<input checked="" type="radio"/> 勤務 <input type="radio"/> 休日・休暇 <input type="radio"/> その他		
勤務時間	09:00 ~ 18:00 <input type="checkbox"/> 翌日 (日次勤怠にて時間の初期表示: <input type="radio"/> する <input checked="" type="radio"/> しない)		
休憩1	12:00 <input type="checkbox"/> 翌日 ~ 13:00 <input type="checkbox"/> 翌日 (日次勤怠にて時間の初期表示: <input checked="" type="radio"/> する <input type="radio"/> しない)		
休憩2	<input type="checkbox"/> 翌日 ~ <input type="checkbox"/> 翌日 (日次勤怠にて時間の初期表示: <input checked="" type="radio"/> する <input type="radio"/> しない)		
	+		
休憩時間の自動追加	勤務時間が 06:00 を超える場合は 00:45 中央に追加 (設定1) 08:00 を超える場合は 01:00 中央に追加 (設定2)		
所定時間	08:00		
深夜時間	22:00 <input type="checkbox"/> 翌日 ~ 05:00 <input checked="" type="checkbox"/> 翌日		
みなし時間	<input type="checkbox"/> 開始時刻 <input type="checkbox"/> 前日 / <input type="checkbox"/> 翌日		
シフト	<input type="checkbox"/>		

■ みなし時間

みなし時間とは、時間外労働算定のための時間外計算を行わず、労働時間を一定時間労働したものとみなす時間です。（みなし残業時間ではありませんのでご注意ください）
（例）
9:00-18:00の会社で、祝日は出勤せずに8時間勤務したとみなしたい場合は「みなし時間」の項目を8時間、開始時間9:00に設定します。

勤務/休日・休暇

☒ 勤務 ☐ 休日・休暇 ☐ その他

勤務時間

09:00 ~ 18:00 ☐ 翌日 (日次勤怠にて時間の初期表示: ☐ する ☒ しない)

休憩1

12:00 ☐ 翌日 ~ 13:00 ☐ 翌日 (日次勤怠にて時間の初期表示: ☒ する ☐ しない)

休憩2

☐ 翌日 ~ ☐ 翌日 (日次勤怠にて時間の初期表示: ☒ する ☐ しない)

休憩時間の自動追加

勤務時間が 06:00 を超える場合は 00:45 中央に追加 (設定1)

08:00 を超える場合は 01:00 中央に追加 (設定2)

所定時間

08:00

深夜時間

22:00 ☐ 翌日 ~ 05:00 ☒ 翌日

みなし時間

開始時刻 ☐ 前日 / ☐ 翌日

シフト

☐

シフトカラー

☐ ☐ ☐ ☐ ☐ ☐ ☐ ☐ ☐ ☐ ☐ ☐ ☐ ☐ ☐

備考

■シフト/シフトカラー

勤務区分には、通常勤務用の勤務区分と、シフト勤務用の勤務区分があります。

「朝番8:00-15:00」等のシフト用の勤務区分を設定する場合は、「シフト」にチェックを入れてください。

また、勤務区分ごとに「シフトカラー」を設定してください。

HRMOS 勤怠

by IEYASU

▼

🕒 打刻

📅 日次勤怠

📅 シフト

✓ 勤怠承認

📄 届出

📄 レポート

💻 システム管理

株式会社 テスト
勤怠太郎 ▼

2022年01月

戻る

拠点	氏名	雇用形態	01 (土)	02 (日)	03 (月)	04 (火)	05 (水)	06 (木)	07 (金)	08 (土)	09 (日)	10 (月)	11 (火)	12 (水)	13 (木)	14 (金)	15 (土)	16 (日)	17 (月)
新宿支店	営業太郎	一般社員	シフト (1 0-0 0-0 16:00 0)	シフト (1 3-0 6-0 0-0 0)	シフト (1 6-0 0-0 21:00 0)	公休	シフト (1 0-0 0-0 16:00 0)	シフト (1 3-0 6-0 0-0 0)	シフト (1 6-0 0-0 21:00 0)	公休	シフト (1 0-0 0-0 16:00 0)	シフト (1 3-0 6-0 0-0 0)	シフト (1 6-0 0-0 21:00 0)	公休	シフト (1 0-0 0-0 16:00 0)	シフト (1 3-0 6-0 0-0 0)	シフト (1 6-0 0-0 21:00 0)	公休	シフト (1 0-0 0-0 16:00 0)

勤務区分（勤務パターン）ごとにシフトカラーを設定しておくとしフト一覧表を作成した際に色で判別することができます。

HRMOS 勤怠

by IEYASU

打刻 日次勤怠 シフト 勤怠承認 届出 レポート システム管理

株式会社 テスト 勤怠太郎

お知らせ

システム設定

戻る

▼ 共通

登録する

社員

利用機能

カレンダー

利用システム ☒ 日報 ☒ プロジェクト収支 ☒ 給与明細 ☒ 届出

ログイン後の表示

☒ 勤怠 ☐ 日報 ☐ 給与明細

部門

上部メニュー

勤怠

☒ 打刻 [位置情報取得: ☐ PC ☐ スマホ・タブレット] ☒ シフト

日報

☒ 日報

プロジェクト収支

☐ プロジェクト収支

給与明細

☒ 給与明細 ☒ 賞与明細 ☒ 源泉徴収票

システム管理メニュー

共通 ☒ 拠点

勤怠

☐ 打刻履歴 ☒ 日次勤怠 項目設定 ☒ 年次有給休暇等・管理 ☐ 勤怠アラート

2段階認証

☐ 利用する ☒ 利用しない

なお、シフトの勤務区分作成の際は[システム管理>システム設定]画面より「シフト」の項目にチェックを入れる必要があります。

【関連FAQ】

Q. シフト登録時に登録したい勤務区分が表示されない

Q. シフトで設定した勤務区分をシフト以外でも使用できますか？

みなし時間	<input type="text"/> 開始時刻 <input type="text"/> <input type="checkbox"/> 前日 / <input type="checkbox"/> 翌日
シフト	<input type="checkbox"/>
シフトカラー	<input type="radio"/> <input type="radio"/> <input type="radio"/> <input type="radio"/> <input type="radio"/> <input type="radio"/> <input type="radio"/> <input type="radio"/> <input type="radio"/> <input type="radio"/> <input type="radio"/> <input type="radio"/>
備考	<input type="text"/>
総労働時間	<input checked="" type="radio"/> 実働+みなし時間 <input type="radio"/> 実働のみ <input type="radio"/> みなし時間のみ <input type="radio"/> 含めない
所定内労働時間	<input type="radio"/> 含めない <input checked="" type="radio"/> 通常時間管理 <input type="radio"/> 変形労働制（フレックス含む）
時間外労働の計算	<input checked="" type="radio"/> 総労働時間 <input type="radio"/> 実働時間
法定内時間外労働時間	<input checked="" type="radio"/> 含める <input type="radio"/> 含めない
法定時間外労働時間	<input type="radio"/> 含めない <input checked="" type="radio"/> 8時間超 <input type="radio"/> 所定時間超 <input type="checkbox"/> マイナス可
法定外休日労働時間	<input type="radio"/> 含める <input checked="" type="radio"/> 含めない
法定休日労働時間	<input type="radio"/> 含める <input checked="" type="radio"/> 含めない
深夜労働時間	<input checked="" type="radio"/> 含める <input type="radio"/> 含めない <input type="radio"/> 8時間超は除外 <input type="radio"/> 所定時間超は除外
遅刻時間	<input checked="" type="radio"/> 含める <input type="radio"/> 含めない
早退時間	<input checked="" type="radio"/> 含める <input type="radio"/> 含めない
所定始業時刻前の勤務	<input checked="" type="radio"/> 含める <input type="radio"/> 含めない

■ 総労働時間

「総労働時間」の項目は「どの時間を総労働時間として集計するか」を設定する項目です。

初期設定は「実働+みなし時間」で登録されており、通常であれば「実働+みなし時間」を設定しておけば問題ありません。

みなし時間	<input type="text"/> 04:00 開始時刻 <input type="text"/> <input type="checkbox"/> 前日 / <input type="checkbox"/> 翌日
シフト	<input type="checkbox"/>
シフトカラー	<input type="radio"/> <input type="radio"/> <input type="radio"/> <input type="radio"/> <input type="radio"/> <input type="radio"/> <input type="radio"/> <input type="radio"/> <input type="radio"/> <input type="radio"/> <input type="radio"/> <input type="radio"/>
備考	<input type="text"/>
総労働時間	<input checked="" type="radio"/> 実働+みなし時間 <input type="radio"/> 実働のみ <input type="radio"/> みなし時間のみ <input type="radio"/> 含めない
所定内労働時間	<input type="radio"/> 含めない <input checked="" type="radio"/> 通常時間管理 <input type="radio"/> 変形労働制（フレックス含む）
時間外労働の計算	<input checked="" type="radio"/> 総労働時間 <input type="radio"/> 実働時間
法定内時間外労働時間	<input checked="" type="radio"/> 含める <input type="radio"/> 含めない
法定時間外労働時間	<input type="radio"/> 含めない <input checked="" type="radio"/> 8時間超 <input type="radio"/> 所定時間超 <input type="checkbox"/> マイナス可
法定外休日労働時間	<input type="radio"/> 含める <input checked="" type="radio"/> 含めない
法定休日労働時間	<input type="radio"/> 含める <input checked="" type="radio"/> 含めない
深夜労働時間	<input checked="" type="radio"/> 含める <input type="radio"/> 含めない <input type="radio"/> 8時間超は除外 <input type="radio"/> 所定時間超は除外
遅刻時間	<input checked="" type="radio"/> 含める <input type="radio"/> 含めない
早退時間	<input checked="" type="radio"/> 含める <input type="radio"/> 含めない
所定始業時刻前の勤務	<input checked="" type="radio"/> 含める <input type="radio"/> 含めない

● 設定例「実働+みなし時間」

所定労働時間8時間の会社の“午前有給休暇”の勤務区分を作成する場合



- ・みなし時間を4時間に設定（午前4時間を働いたとみなす）
- ・「実働+みなし時間」を選択



総労働時間は「午前の4時間+午後の実働時間」で集計される

みなし時間	<input type="text"/> 開始時刻 <input type="text"/> <input type="checkbox"/> 前日 / <input type="checkbox"/> 翌日
シフト	<input type="checkbox"/>
シフトカラー	<input type="radio"/> <input type="radio"/> <input type="radio"/> <input type="radio"/> <input type="radio"/> <input type="radio"/> <input type="radio"/> <input type="radio"/> <input type="radio"/> <input type="radio"/> <input type="radio"/> <input type="radio"/>
備考	<input type="text"/>
総労働時間	<input type="radio"/> 実働+みなし時間 <input checked="" type="radio"/> 実働のみ <input type="radio"/> みなし時間のみ <input type="radio"/> 含めない
所定内労働時間	<input type="radio"/> 含めない <input checked="" type="radio"/> 通常時間管理 <input type="radio"/> 変形労働制（フレックス含む）
時間外労働の計算	<input checked="" type="radio"/> 総労働時間 <input type="radio"/> 実働時間
法定内時間外労働時間	<input checked="" type="radio"/> 含める <input type="radio"/> 含めない
法定時間外労働時間	<input type="radio"/> 含めない <input checked="" type="radio"/> 8時間超 <input type="radio"/> 所定時間超 <input type="checkbox"/> マイナス可
法定外休日労働時間	<input type="radio"/> 含める <input checked="" type="radio"/> 含めない
法定休日労働時間	<input type="radio"/> 含める <input checked="" type="radio"/> 含めない
深夜労働時間	<input checked="" type="radio"/> 含める <input type="radio"/> 含めない <input type="radio"/> 8時間超は除外 <input type="radio"/> 所定時間超は除外
遅刻時間	<input checked="" type="radio"/> 含める <input type="radio"/> 含めない
早退時間	<input checked="" type="radio"/> 含める <input type="radio"/> 含めない
所定始業時刻前の勤務	<input checked="" type="radio"/> 含める <input type="radio"/> 含めない

● 設定例「実働のみ」

“法定休日出勤”の勤務区分を作成する場合（休日割増を正しく計算するため実働時間を正しく記録したい）



「実働のみ」を選択



総労働時間には実労働時間が集計される

※なお「実働+みなし時間」を設定しても、みなし時間が空欄の場合は、「実働のみ」と設定したときと同じ集計結果になります。

みなし時間 ?	08:00	開始時刻	<input type="checkbox"/> 前日 / <input type="checkbox"/> 翌日
シフト	<input type="checkbox"/>		
シフトカラー	<input type="radio"/> <input type="radio"/> <input type="radio"/> <input type="radio"/> <input type="radio"/> <input type="radio"/> <input type="radio"/> <input type="radio"/> <input type="radio"/> <input type="radio"/> <input type="radio"/> <input type="radio"/>		
備考	<input type="text"/>		
総労働時間 ?	<input type="radio"/> 実働+みなし時間 <input type="radio"/> 実働のみ <input checked="" type="radio"/> みなし時間のみ <input type="radio"/> 含めない		
所定内労働時間 ?	<input type="radio"/> 含めない <input checked="" type="radio"/> 通常時間管理 <input type="radio"/> 変形労働制（フレックス含む）		
時間外労働の計算	<input checked="" type="radio"/> 総労働時間 ? <input type="radio"/> 実働時間 ?		
法定内時間外労働時間 ?	<input checked="" type="radio"/> 含める <input type="radio"/> 含めない		
法定時間外労働時間 ?	<input type="radio"/> 含めない <input checked="" type="radio"/> 8時間超 <input type="radio"/> 所定時間超 <input type="checkbox"/> マイナス可		
法定外休日労働時間 ?	<input type="radio"/> 含める <input checked="" type="radio"/> 含めない		
法定休日労働時間 ?	<input type="radio"/> 含める <input checked="" type="radio"/> 含めない		
深夜労働時間 ?	<input checked="" type="radio"/> 含める <input type="radio"/> 含めない <input type="radio"/> 8時間超は除外 <input type="radio"/> 所定時間超は除外		
遅刻時間	<input checked="" type="radio"/> 含める <input type="radio"/> 含めない		
早退時間	<input checked="" type="radio"/> 含める <input type="radio"/> 含めない		
所定始業時刻前の勤務	<input checked="" type="radio"/> 含める <input type="radio"/> 含めない		

●設定例「みなし時間のみ」

所定労働時間8時間の会社の“有給休暇”の勤務区分を作成する場合



- ・みなし時間を8時間に設定
- ・「みなし時間のみ」を選択



総労働時間に、その有給休暇8時間も加算されます。

みなし時間 ?		開始時刻	<input type="checkbox"/> 前日 / <input type="checkbox"/> 翌日
シフト	<input type="checkbox"/>		
シフトカラー	<input type="radio"/> <input type="radio"/> <input type="radio"/> <input type="radio"/> <input type="radio"/> <input type="radio"/> <input type="radio"/> <input type="radio"/> <input type="radio"/> <input type="radio"/> <input type="radio"/> <input type="radio"/>		
備考	<input type="text"/>		
総労働時間 ?	<input type="radio"/> 実働+みなし時間 <input type="radio"/> 実働のみ <input type="radio"/> みなし時間のみ <input checked="" type="radio"/> 含めない		
所定内労働時間 ?	<input checked="" type="radio"/> 含めない <input type="radio"/> 通常時間管理 <input type="radio"/> 変形労働制（フレックス含む）		
時間外労働の計算	<input checked="" type="radio"/> 総労働時間 ? <input type="radio"/> 実働時間 ?		
法定内時間外労働時間 ?	<input type="radio"/> 含める <input checked="" type="radio"/> 含めない		
法定時間外労働時間 ?	<input checked="" type="radio"/> 含めない <input type="radio"/> 8時間超 <input type="radio"/> 所定時間超 <input type="checkbox"/> マイナス可		
法定外休日労働時間 ?	<input type="radio"/> 含める <input checked="" type="radio"/> 含めない		
法定休日労働時間 ?	<input type="radio"/> 含める <input checked="" type="radio"/> 含めない		
深夜労働時間 ?	<input type="radio"/> 含める <input checked="" type="radio"/> 含めない <input type="radio"/> 8時間超は除外 <input type="radio"/> 所定時間超は除外		
遅刻時間	<input type="radio"/> 含める <input checked="" type="radio"/> 含めない		
早退時間	<input type="radio"/> 含める <input checked="" type="radio"/> 含めない		
所定始業時刻前の勤務	<input type="radio"/> 含める <input checked="" type="radio"/> 含めない		

●設定例「含めない」

“公休”の勤務区分を作成する場合



- ・「含めない」を選択



この勤務区分を選択した場合は、総労働時間に集計されません。

備考

総労働時間 ?

☒ 実働+みなし時間 ☐ 実働のみ ☐ みなし時間のみ ☐ 含めない

所定内労働時間 ?

☐ 含めない ☒ 通常時間管理 ☐ 変形労働制（フレックス含む）

時間外労働の計算

☒ 総労働時間 ? ☐ 実働時間 ?

法定内時間外労働時間 ?

☒ 含める ☐ 含めない

法定時間外労働時間 ?

☐ 含めない ☒ 8時間超 ☐ 所定時間超 ☐ マイナス可

法定外休日労働時間 ?

☐ 含める ☒ 含めない

法定休日労働時間 ?

☐ 含める ☒ 含めない

深夜労働時間 ?

☒ 含める ☐ 含めない ☐ 8時間超は除外 ☐ 所定時間超は除外

遅刻時間

☒ 含める ☐ 含めない

早退時間

☒ 含める ☐ 含めない

所定始業時刻前の勤務

☒ 含める ☐ 含めない

■ 所定労働時間

「所定内労働時間」の項目は「どの時間を所定内労働時間として集計するか」を設定する項目です。

「通常時間管理」を選択した場合、「勤務時間」内に働いた時間が集計され「変形労働制(フレックス含む)」を選択した場合は、「所定時間」を上限として、働いた時間が集計されます。主にフレックスタイム制の勤務区分に使用します。

備考

総労働時間 ?

☒ 実働+みなし時間 ☐ 実働のみ ☐ みなし時間のみ ☐ 含めない

所定内労働時間 ?

☒ 含めない ☐ 通常時間管理 ☐ 変形労働制（フレックス含む）

時間外労働の計算

☒ 総労働時間 ? ☐ 実働時間 ?

法定内時間外労働時間 ?

☒ 含める ☐ 含めない

法定時間外労働時間 ?

☐ 含めない ☒ 8時間超 ☐ 所定時間超 ☐ マイナス可

法定外休日労働時間 ?

☐ 含める ☒ 含めない

法定休日労働時間 ?

☐ 含める ☒ 含めない

深夜労働時間 ?

☒ 含める ☐ 含めない ☐ 8時間超は除外 ☐ 所定時間超は除外

遅刻時間

☒ 含める ☐ 含めない

早退時間

☒ 含める ☐ 含めない

所定始業時刻前の勤務

☒ 含める ☐ 含めない

● 設定例「含めない」

“法定休日出勤”の勤務区分を作成する場合（本来であれば休日＝所定内労働ではない）



- ・「含めない」を選択



この勤務区分を選択した場合は、所定内労働時間に集計されません。

勤務時間 ?

09:00 ~ 18:00 ☐ 翌日 （日次勤怠にて時間の初期表示：☐ する ☒ しない）

休憩1 ?

12:00 ☐ 翌日 ~ 13:00 ☐ 翌日 （日次勤怠にて時間の初期表示：☒ する ☐ しない）

休憩2

☐ 翌日 ~ ☐ 翌日 （日次勤怠にて時間の初期表示：☒ する ☐ しない）

+

休憩時間の自動追加

勤務時間が

06:00

 を超える場合は

00:45

中央に追加

 (設定1)

08:00

 を超える場合は

01:00

中央に追加

 (設定2)

所定時間 ?

08:00

深夜時間 ?

22:00 ☐ 翌日 ~ 05:00 ☒ 翌日

みなし時間 ?

開始時刻 ☐ 前日 / ☐ 翌日

シフト

☐

備考

総労働時間 ?

☒ 実働+みなし時間 ☐ 実働のみ ☐ みなし時間のみ ☐ 含めない

所定内労働時間 ?

☐ 含めない ☒ 通常時間管理 ☐ 変形労働制（フレックス含む）

● 設定例「通常時間管理」

所定時間が9:00-18:00の会社の“出勤”の勤務区分を作成する場合



- ・「勤務時間」に9:00-18:00
- ・「通常時間管理」を設定



勤務時間内に働いた時間が所定内労働時間として集計される
（例） 9:00-19:00で打刻した場合
所定内労働時間は8時間になる。

勤務/休日・休暇	<input checked="" type="radio"/> 勤務 <input type="radio"/> 休日・休暇 <input type="radio"/> その他	
勤務時間	<input type="text"/> ~ <input type="text"/> <input type="checkbox"/> 翌日（日次勤怠にて時間の初期表示： <input type="radio"/> する <input checked="" type="radio"/> しない）	
休憩1	<input type="text"/> 12:00 <input type="checkbox"/> 翌日 ~ <input type="text"/> 13:00 <input type="checkbox"/> 翌日（日次勤怠にて時間の初期表示： <input checked="" type="radio"/> する <input type="radio"/> しない）	
休憩2	<input type="text"/> <input type="checkbox"/> 翌日 ~ <input type="text"/> <input type="checkbox"/> 翌日（日次勤怠にて時間の初期表示： <input checked="" type="radio"/> する <input type="radio"/> しない） <input data-bbox="856 430 878 462" type="button" value="+"/>	
所定時間	<input type="text"/> 08:00	
深夜時間	<input type="text"/> 22:00 <input type="checkbox"/> 翌日 ~ <input type="text"/> 05:00 <input checked="" type="checkbox"/> 翌日	
みなし時間	<input type="text"/> 開始時刻 <input type="text"/> <input type="checkbox"/> 前日 / <input type="checkbox"/> 翌日	
シフト	<input type="checkbox"/>	
シフトカラー	<input type="radio"/> <input type="radio"/> <input type="radio"/> <input type="radio"/> <input type="radio"/> <input type="radio"/> <input type="radio"/> <input type="radio"/> <input type="radio"/> <input type="radio"/> <input type="radio"/> <input type="radio"/> <input type="radio"/> <input type="radio"/> <input type="radio"/>	
備考	<input type="text"/>	
総労働時間	<input checked="" type="radio"/> 実働+みなし時間 <input type="radio"/> 実働のみ <input type="radio"/> みなし時間のみのみ <input type="radio"/> 含めない	
所定内労働時間	<input type="radio"/> 含めない <input type="radio"/> 通常時間管理 <input checked="" type="radio"/> 変形労働制（フレックス含む）	
時間外労働の計算	<input checked="" type="radio"/> 総労働時間 <input type="radio"/> 実働時間	
法定内時間外労働時間	<input checked="" type="radio"/> 含める <input type="radio"/> 含めない	

●設定例「変形労働制(フレックス含む)」

所定8時間フレックスタイムの会社

“出勤”の勤務区分を作成する場合



- ・「所定時間」に8:00
- ・「変形労働制(フレックス含む)」を設定



所定労働時間を超過しなかった労働時間が
所定内労働時間として集計される
(例) 10:00-19:00で打刻した場合
所定内労働時間は8時間になる。

みなし時間	<input type="text"/> 開始時刻 <input type="text"/> <input type="checkbox"/> 前日 / <input type="checkbox"/> 翌日
シフト	<input type="checkbox"/>
シフトカラー	<input type="radio"/> <input type="radio"/> <input type="radio"/> <input type="radio"/> <input type="radio"/> <input type="radio"/> <input type="radio"/> <input type="radio"/> <input type="radio"/> <input type="radio"/> <input type="radio"/> <input type="radio"/>
備考	<input type="text"/>
総労働時間	<input checked="" type="radio"/> 実働+みなし時間 <input type="radio"/> 実働のみ <input type="radio"/> みなし時間のみ <input type="radio"/> 含めない
所定内労働時間	<input type="radio"/> 含めない <input checked="" type="radio"/> 通常時間管理 <input type="radio"/> 変形労働制（フレックス含む）
時間外労働の計算	<input checked="" type="radio"/> 総労働時間 <input type="radio"/> 実働時間
法定内時間外労働時間	<input checked="" type="radio"/> 含める <input type="radio"/> 含めない
法定時間外労働時間	<input type="radio"/> 含めない <input checked="" type="radio"/> 8時間超 <input type="radio"/> 所定時間超 <input type="checkbox"/> マイナス可
法定外休日労働時間	<input type="radio"/> 含める <input checked="" type="radio"/> 含めない
法定休日労働時間	<input type="radio"/> 含める <input checked="" type="radio"/> 含めない
深夜労働時間	<input checked="" type="radio"/> 含める <input type="radio"/> 含めない <input type="radio"/> 8時間超は除外 <input type="radio"/> 所定時間超は除外
遅刻時間	<input checked="" type="radio"/> 含める <input type="radio"/> 含めない
早退時間	<input checked="" type="radio"/> 含める <input type="radio"/> 含めない
所定始業時刻前の勤務	<input checked="" type="radio"/> 含める <input type="radio"/> 含めない

■ 時間外労働の計算

「時間外労働の計算」は「どの時間を時間外労働として集計するか」を設定する項目です。

● 総労働時間

実働時間に、勤務区分で設定した「みなし時間」を加算した時間です。

● 実働時間

みなし時間を含まない実際の労働時間のことです。（退勤時刻と出勤時刻の差分から休憩時間を除いて算出されます）

みなし時間	<input type="text"/> 開始時刻 <input type="text"/> <input type="checkbox"/> 前日 / <input type="checkbox"/> 翌日
シフト	<input type="checkbox"/>
シフトカラー	<input type="radio"/> <input type="radio"/> <input type="radio"/> <input type="radio"/> <input type="radio"/> <input type="radio"/> <input type="radio"/> <input type="radio"/> <input type="radio"/> <input type="radio"/> <input type="radio"/> <input type="radio"/>
備考	<input type="text"/>
総労働時間	<input checked="" type="radio"/> 実働+みなし時間 <input type="radio"/> 実働のみ <input type="radio"/> みなし時間のみ <input type="radio"/> 含めない
所定内労働時間	<input type="radio"/> 含めない <input checked="" type="radio"/> 通常時間管理 <input type="radio"/> 変形労働制（フレックス含む）
時間外労働の計算	<input checked="" type="radio"/> 総労働時間 <input type="radio"/> 実働時間
法定内時間外労働時間	<input checked="" type="radio"/> 含める <input type="radio"/> 含めない
法定時間外労働時間	<input type="radio"/> 含めない <input checked="" type="radio"/> 8時間超 <input type="radio"/> 所定時間超 <input type="checkbox"/> マイナス可
法定外休日労働時間	<input type="radio"/> 含める <input checked="" type="radio"/> 含めない
法定休日労働時間	<input type="radio"/> 含める <input checked="" type="radio"/> 含めない
深夜労働時間	<input checked="" type="radio"/> 含める <input type="radio"/> 含めない <input type="radio"/> 8時間超は除外 <input type="radio"/> 所定時間超は除外
遅刻時間	<input checked="" type="radio"/> 含める <input type="radio"/> 含めない
早退時間	<input checked="" type="radio"/> 含める <input type="radio"/> 含めない
所定始業時刻前の勤務	<input checked="" type="radio"/> 含める <input type="radio"/> 含めない

● 設定例「総労働時間」

所定9:00-18:00（休憩1時間）
みなし時間30分の会社において
“出勤”の勤務区分を作成する場合



- ・「総労働時間」を選択



この勤務区分を選択し、18:00に
打刻をした場合は、実労働8時間に
みなし時間30分が加算されるため
30分の時間外労働として集計します

みなし時間	<input type="text"/> 開始時刻 <input type="text"/> <input type="checkbox"/> 前日 / <input type="checkbox"/> 翌日
シフト	<input type="checkbox"/>
シフトカラー	<input type="radio"/> <input type="radio"/> <input type="radio"/> <input type="radio"/> <input type="radio"/> <input type="radio"/> <input type="radio"/> <input type="radio"/> <input type="radio"/> <input type="radio"/> <input type="radio"/> <input type="radio"/>
備考	<input type="text"/>
総労働時間	<input checked="" type="radio"/> 実働+みなし時間 <input type="radio"/> 実働のみ <input type="radio"/> みなし時間のみ <input type="radio"/> 含めない
所定内労働時間	<input type="radio"/> 含めない <input type="radio"/> 通常時間管理 <input checked="" type="radio"/> 変形労働制（フレックス含む）
時間外労働の計算	<input type="radio"/> 総労働時間 <input checked="" type="radio"/> 実働時間
法定内時間外労働時間	<input checked="" type="radio"/> 含める <input type="radio"/> 含めない
法定時間外労働時間	<input type="radio"/> 含めない <input checked="" type="radio"/> 8時間超 <input type="radio"/> 所定時間超 <input type="checkbox"/> マイナス可
法定外休日労働時間	<input type="radio"/> 含める <input checked="" type="radio"/> 含めない
法定休日労働時間	<input type="radio"/> 含める <input checked="" type="radio"/> 含めない
深夜労働時間	<input checked="" type="radio"/> 含める <input type="radio"/> 含めない <input type="radio"/> 8時間超は除外 <input type="radio"/> 所定時間超は除外
遅刻時間	<input checked="" type="radio"/> 含める <input type="radio"/> 含めない
早退時間	<input checked="" type="radio"/> 含める <input type="radio"/> 含めない
所定始業時刻前の勤務	<input checked="" type="radio"/> 含める <input type="radio"/> 含めない

● 設定例「実働時間」

所定9:00-18:00（休憩1時間）
みなし時間30分の会社において
“出勤”の勤務区分を作成する場合



- ・「実働時間」を選択



この勤務区分を選択し、18:00に
打刻をした場合は、実労働8時間
のみで集計されるため、時間外労働
は0時間となります。

みなし時間	<input type="text"/> 開始時刻 <input type="text"/> <input type="checkbox"/> 前日 / <input type="checkbox"/> 翌日
シフト	<input type="checkbox"/>
シフトカラー	<input type="radio"/> <input type="radio"/> <input type="radio"/> <input type="radio"/> <input type="radio"/> <input type="radio"/> <input type="radio"/> <input type="radio"/> <input type="radio"/> <input type="radio"/> <input type="radio"/> <input type="radio"/>
備考	<input type="text"/>
総労働時間	<input checked="" type="radio"/> 実働+みなし時間 <input type="radio"/> 実働のみ <input type="radio"/> みなし時間のみ <input type="radio"/> 含めない
所定内労働時間	<input type="radio"/> 含めない <input checked="" type="radio"/> 通常時間管理 <input type="radio"/> 変形労働制（フレックス含む）
時間外労働の計算	<input checked="" type="radio"/> 総労働時間 <input type="radio"/> 実働時間
法定内時間外労働時間	<input checked="" type="radio"/> 含める <input type="radio"/> 含めない
法定時間外労働時間	<input type="radio"/> 含めない <input checked="" type="radio"/> 8時間超 <input type="radio"/> 所定時間超 <input type="checkbox"/> マイナス可
法定外休日労働時間	<input type="radio"/> 含める <input checked="" type="radio"/> 含めない
法定休日労働時間	<input type="radio"/> 含める <input checked="" type="radio"/> 含めない
深夜労働時間	<input checked="" type="radio"/> 含める <input type="radio"/> 含めない <input type="radio"/> 8時間超は除外 <input type="radio"/> 所定時間超は除外
遅刻時間	<input checked="" type="radio"/> 含める <input type="radio"/> 含めない
早退時間	<input checked="" type="radio"/> 含める <input type="radio"/> 含めない
所定始業時刻前の勤務	<input checked="" type="radio"/> 含める <input type="radio"/> 含めない

■ 法定内時間外労働時間

「法定内時間外労働時間」の項目は「所定時間」は超過したが、法定労働時間(8時間/日)は超過していない場合に、時間外労働として集計するかどうかを設定する項目です。

みなし時間	<input type="text"/> 開始時刻 <input type="text"/> <input type="checkbox"/> 前日 / <input type="checkbox"/> 翌日
シフト	<input type="checkbox"/>
シフトカラー	<input type="radio"/> <input type="radio"/> <input type="radio"/> <input type="radio"/> <input type="radio"/> <input type="radio"/> <input type="radio"/> <input type="radio"/> <input type="radio"/> <input type="radio"/> <input type="radio"/> <input type="radio"/>
備考	<input type="text"/>
総労働時間	<input checked="" type="radio"/> 実働+みなし時間 <input type="radio"/> 実働のみ <input type="radio"/> みなし時間のみ <input type="radio"/> 含めない
所定内労働時間	<input type="radio"/> 含めない <input checked="" type="radio"/> 通常時間管理 <input type="radio"/> 変形労働制（フレックス含む）
時間外労働の計算	<input checked="" type="radio"/> 総労働時間 <input type="radio"/> 実働時間
法定内時間外労働時間	<input checked="" type="radio"/> 含める <input type="radio"/> 含めない
法定時間外労働時間	<input type="radio"/> 含めない <input checked="" type="radio"/> 8時間超 <input type="radio"/> 所定時間超 <input type="checkbox"/> マイナス可
法定外休日労働時間	<input type="radio"/> 含める <input checked="" type="radio"/> 含めない
法定休日労働時間	<input type="radio"/> 含める <input checked="" type="radio"/> 含めない
深夜労働時間	<input checked="" type="radio"/> 含める <input type="radio"/> 含めない <input type="radio"/> 8時間超は除外 <input type="radio"/> 所定時間超は除外
遅刻時間	<input checked="" type="radio"/> 含める <input type="radio"/> 含めない
早退時間	<input checked="" type="radio"/> 含める <input type="radio"/> 含めない
所定始業時刻前の勤務	<input checked="" type="radio"/> 含める <input type="radio"/> 含めない

● 設定例「含める」

所定時間7:30（9:00-17:30）
“出勤”の勤務区分を作成する場合



- ・「含める」を選択



所定時間を超過した場合に時間外労働として集計します。

（例）9:00-17:50で打刻した場合
20分は法定内時間外労働として集計

みなし時間	<input type="text"/> 開始時刻 <input type="text"/> <input type="checkbox"/> 前日 / <input type="checkbox"/> 翌日
シフト	<input type="checkbox"/>
シフトカラー	<input type="radio"/> <input type="radio"/> <input type="radio"/> <input type="radio"/> <input type="radio"/> <input type="radio"/> <input type="radio"/> <input type="radio"/> <input type="radio"/> <input type="radio"/> <input type="radio"/> <input type="radio"/>
備考	<input type="text"/>
総労働時間	<input checked="" type="radio"/> 実働+みなし時間 <input type="radio"/> 実働のみ <input type="radio"/> みなし時間のみ <input type="radio"/> 含めない
所定内労働時間	<input type="radio"/> 含めない <input type="radio"/> 通常時間管理 <input checked="" type="radio"/> 変形労働制（フレックス含む）
時間外労働の計算	<input checked="" type="radio"/> 総労働時間 <input type="radio"/> 実働時間
法定内時間外労働時間	<input type="radio"/> 含める <input checked="" type="radio"/> 含めない
法定時間外労働時間	<input type="radio"/> 含めない <input checked="" type="radio"/> 8時間超 <input type="radio"/> 所定時間超 <input type="checkbox"/> マイナス可
法定外休日労働時間	<input type="radio"/> 含める <input checked="" type="radio"/> 含めない
法定休日労働時間	<input type="radio"/> 含める <input checked="" type="radio"/> 含めない
深夜労働時間	<input checked="" type="radio"/> 含める <input type="radio"/> 含めない <input type="radio"/> 8時間超は除外 <input type="radio"/> 所定時間超は除外
遅刻時間	<input checked="" type="radio"/> 含める <input type="radio"/> 含めない
早退時間	<input checked="" type="radio"/> 含める <input type="radio"/> 含めない
所定始業時刻前の勤務	<input checked="" type="radio"/> 含める <input type="radio"/> 含めない

● 設定例「含めない」

所定時間7:30（9:00-17:30）
“出勤”の勤務区分を作成する場合



- ・「含めない」を選択



所定時間を超過しただけでは、時間外労働として集計しません。

（例）9:00-17:50で打刻した場合
時間外労働時間0時間（法定労働時間(8時間/日)を超過していない為）

みなし時間 ?	<input type="text"/> 開始時刻 <input type="text"/> <input type="checkbox"/> 前日 / <input type="checkbox"/> 翌日
シフト	<input type="checkbox"/>
シフトカラー	<input type="radio"/> <input type="radio"/> <input type="radio"/> <input type="radio"/> <input type="radio"/> <input type="radio"/> <input type="radio"/> <input type="radio"/> <input type="radio"/> <input type="radio"/> <input type="radio"/> <input type="radio"/>
備考	<input type="text"/>
総労働時間 ?	<input checked="" type="radio"/> 実働+みなし時間 <input type="radio"/> 実働のみ <input type="radio"/> みなし時間のみ <input type="radio"/> 含めない
所定内労働時間 ?	<input type="radio"/> 含めない <input checked="" type="radio"/> 通常時間管理 <input type="radio"/> 変形労働制（フレックス含む）
時間外労働の計算	<input checked="" type="radio"/> 総労働時間 ? <input type="radio"/> 実働時間 ?
法定内時間外労働時間 ?	<input checked="" type="radio"/> 含める <input type="radio"/> 含めない
法定時間外労働時間 ?	<input type="radio"/> 含めない <input checked="" type="radio"/> 8時間超 <input type="radio"/> 所定時間超 <input type="checkbox"/> マイナス可
法定外休日労働時間 ?	<input type="radio"/> 含める <input checked="" type="radio"/> 含めない
法定休日労働時間 ?	<input type="radio"/> 含める <input checked="" type="radio"/> 含めない
深夜労働時間 ?	<input checked="" type="radio"/> 含める <input type="radio"/> 含めない <input type="radio"/> 8時間超は除外 <input type="radio"/> 所定時間超は除外
遅刻時間	<input checked="" type="radio"/> 含める <input type="radio"/> 含めない
早退時間	<input checked="" type="radio"/> 含める <input type="radio"/> 含めない
所定始業時刻前の勤務	<input checked="" type="radio"/> 含める <input type="radio"/> 含めない

■ 法定時間外労働時間

「法定時間外労働時間」の項目は法定労働時間を超えて残業を行った場合の、時間外労働時間の集計方法を設定する項目です。

法定時間外労働時間 ?	<input checked="" type="radio"/> 含めない <input type="radio"/> 8時間超 <input type="radio"/> 所定時間超 <input type="checkbox"/> マイナス可
-------------	---

● 設定例「含めない」

フレックスタイム制で、清算期間のトータルで残業を集計する会社が“出勤”の勤務区分を作成する場合



- ・「含めない」を選択



この勤務区分を選択し、10時間勤務したと打刻しても、法定時間外労働時間として集計しません（日毎に時間外労働を集計する訳ではない為）。

法定時間外労働時間 ?	<input type="radio"/> 含めない <input checked="" type="radio"/> 8時間超 <input type="radio"/> 所定時間超 <input type="checkbox"/> マイナス可
-------------	---

● 設定例「8時間超」

所定7.5時間（9:00-17:30）の会社“出勤”の勤務区分を作成する場合



- ・「8時間超」を選択



この勤務区分を選択し、9:00-18:30（8.5時間）で打刻した場合、30分が法定時間外労働時間として集計される

法定時間外労働時間 ?

☐ 含めない

☐ 8時間超

☒ 所定時間超

☐ マイナス可

●設定例「所定時間超」

所定7.5時間（9:00-17:30）の会社
“出勤”の勤務区分を作成する場合



- ・「所定労働時間超」を選択



この勤務区分を選択し、9:00-18:30（8.5時間）で打刻した場合、1時間が法定時間外労働時間として集計される

法定時間外労働時間 ?

☐ 含めない

☐ 8時間超

☒ 所定時間超

☒ マイナス可

所定労働時間8時間の会社で
以下のように勤務した場合
月曜日 8時間勤務
火曜日 7時間勤務
水曜日 9時間勤務

●設定例「マイナス可」

フレックスタイム制の会社で
“出勤”の勤務区分を作成する場合



- ・「マイナス可」を選択



左記のように勤務した場合、
水曜日の1時間は法定時間外労働時間として集計されない

法定時間外労働時間 ?

☐ 含めない

☒ 8時間超

☐ 所定時間超

☐ マイナス可

所定労働時間8時間の会社で
以下のように勤務した場合
月曜日 8時間勤務
火曜日 7時間勤務
水曜日 9時間勤務

●設定例「マイナス可」でない

フレックスタイム制の会社で
“出勤”の勤務区分を作成する場合



- ・「マイナス可」を未選択



左記のように勤務した場合、
水曜日は1時間 法定時間外労働時間として集計される

みなし時間 ?	<input type="text"/> 開始時刻 <input type="text"/> <input type="checkbox"/> 前日 / <input type="checkbox"/> 翌日
シフト	<input type="checkbox"/>
シフトカラー	<input type="radio"/> <input type="radio"/> <input type="radio"/> <input type="radio"/> <input type="radio"/> <input type="radio"/> <input type="radio"/> <input type="radio"/> <input type="radio"/> <input type="radio"/> <input type="radio"/> <input type="radio"/> <input type="radio"/>
備考	<input type="text"/>
総労働時間 ?	<input checked="" type="radio"/> 実働+みなし時間 <input type="radio"/> 実働のみ <input type="radio"/> みなし時間のみ <input type="radio"/> 含めない
所定内労働時間 ?	<input type="radio"/> 含めない <input checked="" type="radio"/> 通常時間管理 <input type="radio"/> 変形労働制（フレックス含む）
時間外労働の計算	<input checked="" type="radio"/> 総労働時間 ? <input type="radio"/> 実働時間 ?
法定内時間外労働時間 ?	<input checked="" type="radio"/> 含める <input type="radio"/> 含めない
法定時間外労働時間 ?	<input type="radio"/> 含めない <input checked="" type="radio"/> 8時間超 <input type="radio"/> 所定時間超 <input type="checkbox"/> マイナス可
法定外休日労働時間 ?	<input type="radio"/> 含める <input checked="" type="radio"/> 含めない
法定休日労働時間 ?	<input type="radio"/> 含める <input checked="" type="radio"/> 含めない
深夜労働時間 ?	<input checked="" type="radio"/> 含める <input type="radio"/> 含めない <input type="radio"/> 8時間超は除外 <input type="radio"/> 所定時間超は除外
遅刻時間	<input checked="" type="radio"/> 含める <input type="radio"/> 含めない
早退時間	<input checked="" type="radio"/> 含める <input type="radio"/> 含めない
所定始業時刻前の勤務	<input checked="" type="radio"/> 含める <input type="radio"/> 含めない

■ 法定外休日労働時間

労働基準法の「1週40時間の労働時間」の規定により設けられる「法定休日（週1日,4週4日）以外の休日」に働いた労働時間として集計するかどうかを設定します。

法定外休日労働時間 ?	<input checked="" type="radio"/> 含める <input type="radio"/> 含めない
法定休日労働時間 ?	<input type="radio"/> 含める <input checked="" type="radio"/> 含めない

● 設定例「含める」

1日8時間、週5日40時間、土曜日が法定外休日、日曜日が法定休日の会社で、土曜日に申請する“法定外休日出勤”の勤務区分を作成する場合



- ・「含める」を選択



この勤務区分を選択した場合は、その日の労働時間を法定外休日労働として集計します。

みなし時間 ?	<input type="text"/> 開始時刻 <input type="text"/> <input type="checkbox"/> 前日 / <input type="checkbox"/> 翌日
シフト	<input type="checkbox"/>
シフトカラー	<input type="radio"/> <input type="radio"/> <input type="radio"/> <input type="radio"/> <input type="radio"/> <input type="radio"/> <input type="radio"/> <input type="radio"/> <input type="radio"/> <input type="radio"/> <input type="radio"/> <input type="radio"/> <input type="radio"/>
備考	<input type="text"/>
総労働時間 ?	<input checked="" type="radio"/> 実働+みなし時間 <input type="radio"/> 実働のみ <input type="radio"/> みなし時間のみ <input type="radio"/> 含めない
所定内労働時間 ?	<input type="radio"/> 含めない <input type="radio"/> 通常時間管理 <input checked="" type="radio"/> 変形労働制（フレックス含む）
時間外労働の計算	<input checked="" type="radio"/> 総労働時間 ? <input type="radio"/> 実働時間 ?
法定内時間外労働時間 ?	<input checked="" type="radio"/> 含める <input type="radio"/> 含めない
法定時間外労働時間 ?	<input checked="" type="radio"/> 含めない <input type="radio"/> 8時間超 <input type="radio"/> 所定時間超 <input type="checkbox"/> マイナス可
法定外休日労働時間 ?	<input type="radio"/> 含める <input checked="" type="radio"/> 含めない
深夜労働時間 ?	<input checked="" type="radio"/> 含める <input type="radio"/> 含めない <input type="radio"/> 8時間超は除外 <input type="radio"/> 所定時間超は除外
遅刻時間	<input checked="" type="radio"/> 含める <input type="radio"/> 含めない
早退時間	<input checked="" type="radio"/> 含める <input type="radio"/> 含めない
所定始業時刻前の勤務	<input checked="" type="radio"/> 含める <input type="radio"/> 含めない

■ 法定休日労働時間

労働基準法の定めに基づく休日（週1日、4週4日）に働いた労働時間として集計するかどうかを設定します。

法定外休日労働時間 ?	<input type="radio"/> 含める <input checked="" type="radio"/> 含めない
法定休日労働時間 ?	<input checked="" type="radio"/> 含める <input type="radio"/> 含めない

● 設定例「含める」

1日8時間、週5日40時間、土曜日が法定外休日、日曜日が法定休日の会社で、日曜日に申請する“法定休日出勤”の勤務区分を作成する場合



- ・「含める」を選択



この勤務区分を選択した場合は、その日の労働時間を法定休日労働として集計します。

深夜時間

22:00

☐ 翌日

~

05:00

☒ 翌日

みなし時間

開始時刻

☐ 前日

/

☐ 翌日

シフト

☐

シフトカラー

☐ ☐ ☐ ☐ ☐ ☐ ☐ ☐ ☐ ☐ ☐ ☐ ☐

備考

総労働時間

☒ 実働+みなし時間

☐ 実働のみ

☐ みなし時間のみ

☐ 含めない

所定内労働時間

☐ 含めない

☒ 通常時間管理

☐ 変形労働制（フレックス含む）

時間外労働の計算

☒ 総労働時間

☐ 実働時間

法定内時間外労働時間

☒ 含める

☐ 含めない

法定時間外労働時間

☐ 含めない

☒ 8時間超

☐ 所定時間超

☐ マイナス可

法定外休日労働時間

☐ 含める

☒ 含めない

法定休日労働時間

☐ 含める

☒ 含めない

深夜労働時間

☒ 含める

☐ 含めない

☐ 8時間超は除外

☐ 所定時間超は除外

遅刻時間

☒ 含める

☐ 含めない

☐ 含める

☐ 含めない

■ 深夜労働時間

「深夜残業時間」の項目は、深夜に打刻した場合に、深夜残業時間として集計するかどうかを設定する項目です。「深夜時間」の項目で設定した時間帯と紐づいて計算されます。

原則、午後10時から午前5時までにを行った労働時間は深夜労働時間として集計しますので「含める」と設定します。

「8時間超は除外」「所定時間超は除外」については、所定時間が深夜帯の場合に設定します。

● 設定例

所定時間18:00-翌3:00の社員が時間外労働をした場合、その時間も集計するか（翌3:00以降の勤務も含めて集計するか否か）の設定を設定する項目になります。

法定時間外労働時間

☐ 含めない

☒ 8時間超

☐ 所定時間超

☐ マイナス可

法定外休日労働時間

☐ 含める

☒ 含めない

法定休日労働時間

☐ 含める

☒ 含めない

深夜労働時間

☒ 含める

☐ 含めない

☐ 8時間超は除外

☐ 所定時間超は除外

遅刻時間

☒ 含める

☐ 含めない

早退時間

☒ 含める

☐ 含めない

所定始業時刻前の勤務

☒ 含める

☐ 含めない

所定終業時刻後の勤務

☒ 含める

☐ 含めない

法定時間外労働時間 ?	<input type="radio"/> 含めない <input checked="" type="radio"/> 8時間超 <input type="radio"/> 所定時間超 <input type="checkbox"/> マイナス可
法定外休日労働時間 ?	<input type="radio"/> 含める <input checked="" type="radio"/> 含めない
法定休日労働時間 ?	<input type="radio"/> 含める <input checked="" type="radio"/> 含めない
深夜労働時間 ?	<input checked="" type="radio"/> 含める <input type="radio"/> 含めない <input type="radio"/> 8時間超は除外 <input type="radio"/> 所定時間超は除外
遅刻時間	<input checked="" type="radio"/> 含める <input type="radio"/> 含めない
早退時間	<input checked="" type="radio"/> 含める <input type="radio"/> 含めない
所定始業時刻前の勤務	<input checked="" type="radio"/> 含める <input type="radio"/> 含めない
所定終業時刻後の勤務	<input checked="" type="radio"/> 含める <input type="radio"/> 含めない

■遅刻時間／早退時間

「遅刻時間」「早退時間」の項目は、遅刻・早退時間を集計するかどうかを設定します。

勤務時間 ?	09:00 ~ 18:00	<input type="checkbox"/> 翌日 (日次勤怠にて時間の初期表示: <input type="radio"/> する <input checked="" type="radio"/> しない)
休憩1 ?	12:00	<input type="checkbox"/> 翌日 ~ 13:00 <input type="checkbox"/> 翌日 (日次勤怠にて時間の初期表示: <input checked="" type="radio"/> する <input type="radio"/> しない)
休憩2		<input type="checkbox"/> 翌日 ~ <input type="checkbox"/> 翌日 (日次勤怠にて時間の初期表示: <input checked="" type="radio"/> する <input type="radio"/> しない)
休憩時間の自動追加	勤務時間が 06:00 を超える場合は 00:45 中央に追加 (設定1) 08:00 を超える場合は 01:00 中央に追加 (設定2)	

●設定例「含める」

勤務時間9:00-18:00で、9:30に打刻をした場合は30分遅刻と集計する“出勤”の勤務区分を作成する。



・遅刻時間「含める」を選択



9:30に打刻をした場合、勤務時間に登録されている時間との差分(30分)が遅刻として集計される。

法定内時間外労働時間 ?	<input checked="" type="radio"/> 含める <input type="radio"/> 含めない
法定時間外労働時間 ?	<input type="radio"/> 含めない <input checked="" type="radio"/> 8時間超 <input type="radio"/> 所定時間超 <input type="checkbox"/> マイナス可
法定外休日労働時間 ?	<input type="radio"/> 含める <input checked="" type="radio"/> 含めない
法定休日労働時間 ?	<input type="radio"/> 含める <input checked="" type="radio"/> 含めない
深夜労働時間 ?	<input checked="" type="radio"/> 含める <input type="radio"/> 含めない <input type="radio"/> 8時間超は除外 <input type="radio"/> 所定時間超は除外
遅刻時間	<input checked="" type="radio"/> 含める <input type="radio"/> 含めない
早退時間	<input checked="" type="radio"/> 含める <input type="radio"/> 含めない

●設定例「含めない」

コアタイム無フレックスタイム制の会社の“出勤”の勤務区分を作成する。



・勤務時間は空欄
・遅刻早退時間「含めない」を選択



遅刻早退は集計されなくなる

勤務時間 ?		<input type="checkbox"/> 翌日 (日次勤怠にて時間の初期表示: <input type="radio"/> する <input checked="" type="radio"/> しない)
休憩1 ?	12:00	<input type="checkbox"/> 翌日 ~ 13:00 <input type="checkbox"/> 翌日 (日次勤怠にて時間の初期表示: <input checked="" type="radio"/> する <input type="radio"/> しない)
休憩2		<input type="checkbox"/> 翌日 ~ <input type="checkbox"/> 翌日 (日次勤怠にて時間の初期表示: <input checked="" type="radio"/> する <input type="radio"/> しない)
休憩時間の自動追加	勤務時間が 06:00 を超える場合は 00:45 中央に追加 (設定1) 08:00 を超える場合は 01:00 中央に追加 (設定2)	

法定内時間外労働時間 ?	<input checked="" type="radio"/> 含める <input type="radio"/> 含めない
法定時間外労働時間 ?	<input checked="" type="radio"/> 含めない <input type="radio"/> 8時間超 <input type="radio"/> 所定時間超 <input type="checkbox"/> マイナス可
法定外休日労働時間 ?	<input type="radio"/> 含める <input checked="" type="radio"/> 含めない
法定休日労働時間 ?	<input checked="" type="radio"/> 含める <input type="radio"/> 含めない
深夜労働時間 ?	<input checked="" type="radio"/> 含める <input type="radio"/> 含めない <input type="radio"/> 8時間超は除外 <input type="radio"/> 所定時間超は除外
遅刻時間	<input type="radio"/> 含める <input checked="" type="radio"/> 含めない
早退時間	<input type="radio"/> 含める <input checked="" type="radio"/> 含めない

【関連FAQ】

[Q. コアタイム有のフレックスタイムの勤務区分のはどう設定すべき？](#)

HRMOS 勤怠

by IEYASU

🕒 打刻

📅 日次勤怠

✅ 勤怠承認

📄 届出

📄 レポート

🖥️ システム管理

お知らせ

▼ 共通

社員

カレンダー

部門

雇用形態

▼ 勤怠

勤務区分

申請区分

日次勤怠 項目設定

勤怠設定

▼ システム

勤怠設定

登録する

打刻・端数処理

日次勤怠

届出・時間有給

通知メール

集計期間・36協定

打刻画面

1日に1回のみ利用

打刻日付 切替時刻 05:00

打刻ボタン 切替時刻 以降「退勤」ボタンに自動切替

休憩ボタン 表示する 表示しない

1日に何度も利用 (退勤と出勤の間の時間は休憩時間)

出勤日の調整 19:00 以降に出勤した場合は翌日の勤務とする

退勤日の調整 05:00 までに退勤した場合は前日の勤務とする

夜勤打刻 チェックボックス

表示する 表示しない

打刻の反映

出勤・退勤時刻に反映 打刻を記録するが出勤・退勤は別途入力

遅刻・早退

休憩時間を計算から 除く 除かない

休憩時間の自動追加

利用する 利用しない

[システム管理> 勤務区分]画面だけでなく[システム管理> 勤怠設定> 打刻・端数処理タブ] 画面にも遅刻・早退に関する設定項目があります。

[システム管理> 勤怠設定] 画面の「遅刻・早退：休憩時間を計算から除く／除かない」を設定する項目で、休憩をまたいで遅刻・早退をした場合に休憩時間を集計から除外するかどうかを設定できます。

打刻・端数処理

日次勤怠

届出・時間有給

通知メール

集計期間・36協定

勤務形態

打刻画面

1日に1回のみ利用

打刻日付 切替時刻 05:00

打刻ボタン 切替時刻 以降「退勤」ボタンに自動切替 自動切替し

休憩ボタン 表示する 表示しない

1日に何度も利用 (退勤と出勤の間の時間は休憩時間)

出勤日の調整 19:00 以降に出勤した場合は翌日の勤務とする

退勤日の調整 05:00 までに退勤した場合は前日の勤務とする

夜勤打刻 チェックボックス

表示する 表示しない

打刻の反映

出勤・退勤時刻に反映 打刻を記録するが出勤・退勤は別途入力

遅刻・早退

休憩時間を計算から 除く 除かない

休憩時間の自動追加

利用する 利用しない

●設定例「除く」

所定10:00-19:00

休憩14:00-15:00の会社



「休憩時間を計算から除く」を選択



15:30に出勤した場合、遅刻時間は4:30となります（10:00-14:00、と15:00-15:30が遅刻として集計）

打刻・端数処理

日次勤怠

届出・時間有給

通知メール

集計期間・36協定

勤務形態

打刻画面

1日に1回のみ利用

打刻日付 切替時刻 05:00

打刻ボタン 切替時刻 以降「退勤」ボタンに自動切替 自動切替し

休憩ボタン 表示する 表示しない

1日に何度も利用 (退勤と出勤の間の時間は休憩時間)

出勤日の調整 19:00 以降に出勤した場合は翌日の勤務とする

退勤日の調整 05:00 までに退勤した場合は前日の勤務とする

夜勤打刻 チェックボックス

表示する 表示しない

打刻の反映

出勤・退勤時刻に反映 打刻を記録するが出勤・退勤は別途入力

遅刻・早退

休憩時間を計算から 除く 除かない

休憩時間の自動追加

利用する 利用しない

●設定例「除かない」

所定10:00-19:00

休憩14:00-15:00の会社



「休憩時間を計算から除かない」



15:30に出勤した場合、遅刻時間は5:30となります（10:00-15:30は遅刻として集計）

法定時間外労働時間 ?	<input type="radio"/> 含めない <input checked="" type="radio"/> 8時間超 <input type="radio"/> 所定時間超 <input type="checkbox"/> マイナス可
法定外休日労働時間 ?	<input type="radio"/> 含める <input checked="" type="radio"/> 含めない
法定休日労働時間 ?	<input type="radio"/> 含める <input checked="" type="radio"/> 含めない
深夜労働時間 ?	<input checked="" type="radio"/> 含める <input type="radio"/> 含めない <input type="radio"/> 8時間超は除外 <input type="radio"/> 所定時間超は除外
遅刻時間	<input checked="" type="radio"/> 含める <input type="radio"/> 含めない
早退時間	<input checked="" type="radio"/> 含める <input type="radio"/> 含めない
所定始業時刻前の勤務	<input checked="" type="radio"/> 含める <input type="radio"/> 含めない
所定終業時刻後の勤務	<input checked="" type="radio"/> 含める <input type="radio"/> 含めない

■ 所定始業時刻前の勤務

■ 所定終業時刻後の勤務

所定時間の前後の時間を労働時間として集計するかどうかを設定する項目です。

勤務時間を正しく把握するという観点から、基本的に「含める」と設定することを推奨いたします。

法定時間外労働時間 ?	<input type="radio"/> 含めない <input checked="" type="radio"/> 8時間超 <input type="radio"/> 所定時間超 <input type="checkbox"/> マイナス可
法定外休日労働時間 ?	<input type="radio"/> 含める <input checked="" type="radio"/> 含めない
法定休日労働時間 ?	<input type="radio"/> 含める <input checked="" type="radio"/> 含めない
深夜労働時間 ?	<input checked="" type="radio"/> 含める <input type="radio"/> 含めない <input type="radio"/> 8時間超は除外 <input type="radio"/> 所定時間超は除外
遅刻時間	<input checked="" type="radio"/> 含める <input type="radio"/> 含めない
早退時間	<input checked="" type="radio"/> 含める <input type="radio"/> 含めない
所定始業時刻前の勤務	<input type="radio"/> 含める <input checked="" type="radio"/> 含めない
所定終業時刻後の勤務	<input type="radio"/> 含める <input checked="" type="radio"/> 含めない

上司に申請し承認を得ない限り、残業・早朝残業はできないという運用

↓

所定時刻前後の勤務を「含めない」と設定した勤務区分を初期設定として登録しておき、上司から承認を得た時点で、所定時刻前後の勤務を「含める」と設定した勤務区分に切り替える運用が可能

● 設定例「含めない」

上司に申請し承認を得ない限り、残業・早朝残業はできないという運用



- ・ 所定始業時刻前の勤務：含めない
- ・ 所定終業時刻後の勤務：含めない



初期設定の勤務区分の設定が完了

【関連FAQ】

[届出申請を利用した「残業申請」の使い方](#)

出勤日数	<input checked="" type="radio"/> 1 <input type="radio"/> 0.5 <input type="radio"/> 0
欠勤日数	<input type="radio"/> 含める <input checked="" type="radio"/> 含めない
公休日数	<input type="radio"/> 1 <input type="radio"/> 0.5 <input checked="" type="radio"/> 0
有給休暇日数	<input type="radio"/> 1 <input type="radio"/> 0.5 <input checked="" type="radio"/> 0
子の看護休暇日数	<input type="radio"/> 1 <input type="radio"/> 0.5 <input checked="" type="radio"/> 0
介護休暇日数	<input type="radio"/> 1 <input type="radio"/> 0.5 <input checked="" type="radio"/> 0
振替休日日数	<input type="radio"/> 1 <input type="radio"/> 0.5 <input checked="" type="radio"/> 0
振替休日残数	<input type="radio"/> 1 <input type="radio"/> 0.5 <input checked="" type="radio"/> 0
特別休暇日数	<input type="radio"/> 1 <input type="radio"/> 0.5 <input checked="" type="radio"/> 0
代休日数	<input type="radio"/> 1 <input type="radio"/> 0.5 <input checked="" type="radio"/> 0
代休残数	<input type="radio"/> 1 <input type="radio"/> 0.5 <input checked="" type="radio"/> 0

■ 日数

この勤務区分を選択した際「どの日数をカウントするか」を設定します

■ 出勤の勤務区分の場合

→ 出勤日数のみ1・他日数は0

■ 休日の勤務区分の場合

→ 公休日数のみ1・他日数は0

■ 欠勤の勤務区分の場合

→ 欠勤日数：含める・他日数は0

■ 休職の勤務区分の場合

→ 休職日数：含める・他日数は0

■ 半休の勤務区分の場合

→ 出勤0.5・有休0.5

出勤日数	<input checked="" type="radio"/> 1 <input type="radio"/> 0.5 <input type="radio"/> 0
欠勤日数	<input type="radio"/> 含める <input checked="" type="radio"/> 含めない
公休日数	<input type="radio"/> 1 <input type="radio"/> 0.5 <input checked="" type="radio"/> 0
有給休暇日数	<input type="radio"/> 1 <input type="radio"/> 0.5 <input checked="" type="radio"/> 0
子の看護休暇日数	<input type="radio"/> 1 <input type="radio"/> 0.5 <input checked="" type="radio"/> 0
介護休暇日数	<input type="radio"/> 1 <input type="radio"/> 0.5 <input checked="" type="radio"/> 0
振替休日日数	<input type="radio"/> 1 <input type="radio"/> 0.5 <input checked="" type="radio"/> 0
振替休日残数	<input type="radio"/> 1 <input type="radio"/> 0.5 <input checked="" type="radio"/> 0
特別休暇日数	<input type="radio"/> 1 <input type="radio"/> 0.5 <input checked="" type="radio"/> 0
代休日数	<input type="radio"/> 1 <input type="radio"/> 0.5 <input checked="" type="radio"/> 0
代休残数	<input type="radio"/> 1 <input type="radio"/> 0.5 <input checked="" type="radio"/> 0

■ 残数

本来休日だった日に出勤をした代わりに、別の日に休日を取得する振替休日や代休については「残数」の項目をご用意しております。

「振替出勤」や「代替出勤」の勤務区分で残数を設定(1,0.5)しておくことで、残数に合わせて取得することができます。

【関連FAQ】

[Q. 有給休暇等の初期設定方法は？](#)

「振替出勤」勤務区分	
振替休日日数	<input type="radio"/> 1 <input type="radio"/> 0.5 <input checked="" type="radio"/> 0
振替休日残数	<input checked="" type="radio"/> 1 <input type="radio"/> 0.5 <input type="radio"/> 0
「振替休暇」勤務区分	
振替休日日数	<input checked="" type="radio"/> 1 <input type="radio"/> 0.5 <input type="radio"/> 0
振替休日残数	<input type="radio"/> 1 <input type="radio"/> 0.5 <input checked="" type="radio"/> 0

● 設定例「振替休日残数:1」

“振替出勤” “振替休暇”の勤務区分を作成する



- ・ “振替出勤” 振替休日残数：1
- ・ “振替休暇” 振替休日日数：1



「振替出勤」勤務区分を選ぶたびに、振替休日の残数が1日プラスされ、

「振替休日」勤務区分を選ぶたびに、振替休暇が1日ずつ消費されます。

この項目の日数を集計する

休職日数

☐ 含める ☒ 含めない

この項目の日数を集計する

☒ 集計する ☐ 集計しない

■この項目の日数を集計する

「この項目の日数を集計する」項目で、「集計する」をチェックすると、

日次勤怠画面の下部に、集計結果が表示されるようになります。

この勤務区分が集計期間内に、何回（何日）選択されたのか、という日数が把握できるようになります

「日次勤怠」画面下部

出勤状況		勤務時間		休日・休暇取得		勤務区分	
所定日数	20.0日	総労働時間	0:00	公休日数	11.0日	振出	0.0日
出勤日数	20.0日	実働時間	0:00	有給休暇日数	0.0日	振休	0.0日
法定外休日出勤日数	0.0日	所定時間	160:00	本日までの有給休暇残数	10.0日	有休	0.0日
法定休日出勤日数	0.0日	所定内労働時間	0:00	振替休日日数	0.0日	午前有休	0.0日
欠勤日数	0.0日	残業時間	0:00	本日までの振替休日残数	0.0日	午後有休	0.0日
遅刻日数	0.0日	法定内時間外労働時間	0:00	代休日数	0.0日	裁量労働制	
早退日数	0.0日	法定時間外労働時間	0:00	本日までの代休残数	0.0日	みなし時間	0:00
		法定外休日労働時間	0:00	特別休暇日数	0.0日	法定外休日労働時間	0:00
		法定休日労働時間	0:00	休職日数	0.0日	法定休日労働時間	0:00
		深夜労働時間	0:00			裁量労働時間	0:00
		遅刻時間	0:00				
		早退時間	0:00				
		所定不足時間	0:00				

上部メニュー「日次勤怠」画面のページ下部より月次集計内容を確認することができます。

「集計する」にチェックを入ると勤務区分というカテゴリに、取得日数が集計されるようになります。

4. 勤務区分の設定の流れ

結局何を設定すべきなのか（1/2）

HRMOS 勤怠

by IEYASU

🕒 時刻

📅 日次勤怠

✅ 勤怠承認

📄 届出

📄 レポート

💻 システム管理

株式会社 テスト
勤怠太郎

お知らせ

▼ 共通

社員

カレンダー

部門

拠点

雇用形態

▼ 勤怠

勤務区分

申請区分

休暇区分

休暇設定

勤務区分

新規登録

CSV登録

CSV出力

並び順	ID	勤務区分	勤務/休日・休暇	備考	コピー	削除
▲ ▼	1	出勤:残業あり	勤務		コピー登録	削除
▲ ▼	2	公休	休日・休暇		コピー登録	削除
▲ ▼	3	振替出勤	勤務		コピー登録	削除
▲ ▼	4	振替休暇	休日・休暇		コピー登録	削除
▲ ▼	5	有給休暇	休日・休暇		コピー登録	削除
▲ ▼	6	午前有給休暇	勤務		コピー登録	削除
▲ ▼	7	午後有給休暇	勤務		コピー登録	削除
▲ ▼	8	法定外休日出勤	勤務		コピー登録	削除
▲ ▼	9	法定休日出勤	勤務		コピー登録	削除
▲ ▼	10	特別休暇	休日・休暇		コピー登録	削除

勤務区分は、
「出勤」「振替出勤」「法定休日出勤」
「公休」「有給休暇」「欠勤」などの
勤務状況の選択肢のことを指しま
す。

「公休」「有給休暇」「欠勤」等の
よく使う勤務区分は、**そのままでも
利用できるよう予め設定されてあり
ますのでご活用ください。**

※慣れましたら 会社用にカスタマイズして
いただいて問題はありません

氏名

勤怠太郎

社員番号

0

日付

2022/01/03(月)

勤務区分

✓ 選択してください

出勤・退勤時刻

出勤 退勤 ☐ 翌日

休憩1

振替 日 ~ ☐ 翌日

休憩2

午前有休 日 ~ ☐ 翌日

備考

午後有休 日 ~ ☐ 翌日

法定外休 日 ~ ☐ 翌日

法定休出 日 ~ ☐ 翌日

特休 日 ~ ☐ 翌日

出勤:残業無

初期設定時に、必ず設定すべきもの
は「**出勤**」に関する**勤務区分**です。

「所定勤務時間」「何をもって残業
とするのか」「みなし時間の有無」
「早朝勤務をどう集計するか」等は
会社によって必ず異なりますので、
「出勤」に関する勤務区分は必ず
会社に合ったものを作成して下さ
い。

並び順	ID	勤務区分	勤務/休日・休暇
▲ ▼	1	出勤:残業あり	勤務
▲ ▼	2	公休	休日・休暇
▲ ▼	3	振替出勤	勤務
▲ ▼	4	振替休暇	休日・休暇
▲ ▼	5	有給休暇	休日・休暇
▲ ▼	6	午前有給休暇	勤務
▲ ▼	7	午後有給休暇	勤務
▲ ▼	8	法定外休日出勤	勤務
▲ ▼	9	法定休日出勤	勤務
▲ ▼	10	特別休暇	休日・休暇
▲ ▼	17	出勤:残業なし	勤務
▲ ▼	18	FLEX (コア有)	勤務
▲ ▼	19	FLEX (コア無)	勤務
▲ ▼	20	変形労働制 (7h)	勤務
▲ ▼	21	変形労働制 (8h)	勤務
▲ ▼	22	変形労働制 (9h)	勤務

通常勤務の「出勤：残業あり」や
「コアタイム有のフレックスタイム
制の出勤」「裁量労働制の出勤」
「シフト(10:00-16:00)社員の
出勤」「時短勤務社員の出勤」など
**勤務パターンごとに「出勤」に関
する勤務区分を作成**します。

[10:00-16:00] [13:00-19:00]等
勤務パターンが複数ある場合は、
それぞれ勤務区分を作成します。

並び順	ID	勤務区分	勤務/休日・休暇	備考	コピー	削除
<div>▲▼</div>	1	出勤:残業あり	勤務		<div>コピー登録</div>	<div>削除</div>
<div>▲▼</div>	2	公休	休日・休暇		<div>コピー登録</div>	<div>削除</div>
<div>▲▼</div>	3	振替出勤	勤務		<div>コピー登録</div>	<div>削除</div>
<div>▲▼</div>	4	振替休暇	休日・休暇		<div>コピー登録</div>	<div>削除</div>
<div>▲▼</div>	5	有給休暇	休日・休暇		<div>コピー登録</div>	<div>削除</div>
<div>▲▼</div>	6	午前有給休暇	勤務		<div>コピー登録</div>	<div>削除</div>
<div>▲▼</div>	7	午後有給休暇	勤務		<div>コピー登録</div>	<div>削除</div>
<div>▲▼</div>	8	法定外休日出勤	勤務		<div>コピー登録</div>	<div>削除</div>
<div>▲▼</div>	9	法定休日出勤	勤務		<div>コピー登録</div>	<div>削除</div>
<div>▲▼</div>	10	特別休暇	休日・休暇		<div>コピー登録</div>	<div>削除</div>
<div>▲▼</div>	11	欠勤	休日・休暇		<div>コピー登録</div>	<div>削除</div>

「出勤」勤務区分さえ作成すれば、
予め設定されている「有給休暇」や
「欠勤」等の勤務区分と合わせて使
用することで、勤怠管理機能の利用
を開始できます。

勤務区分の作成に慣れてきましたら
会社独自の休暇等にも作成してい
ただけますと幸いです。

以下の勤務パターンを例に挙げ、それぞれの勤務区分の設定方法と集計結果をご紹介します。

4-1. 勤務時間が定められている（9:00-18:00等）場合の出勤

4-1-1. 早朝残業や残業時間を正確に集計

4-1-2. 申請がない限り早朝残業や残業を認めない（所定時間以外は切り捨てる）

4-2. フレックスタイム制の出勤

4-2-1. フレックスタイム（コアタイム有り）の出勤

4-2-2. フレックスタイム（コアタイム無し）の出勤

4-3. 裁量労働制の出勤（深夜残業と休日出勤のみを残業として集計）

4-4. シフト勤務社員の出勤

4-5. 時短勤務社員の出勤

4-6. その他 勤務区分設定・活用方法

4-1-1. 勤務時間が定められており残業時間を正確に集計する

- ・ 勤務時間が定められている（9:00-18:00）場合の「出勤」の勤務区分
- ・ 端数処理を行わず 早朝残業や残業時間を正確に集計する

勤務区分名	出勤:残業あり		
表示名	出勤		
勤務/休日・休暇	<input checked="" type="radio"/> 勤務 <input type="radio"/> 休日・休暇 <input type="radio"/> その他		
勤務時間	1 09:00 ~ 18:00 <input type="checkbox"/> 翌日 （ 日次勤怠にて時間の初期表示: <input type="radio"/> する <input checked="" type="radio"/> しない ）		
休憩1	2 12:00 <input type="checkbox"/> 翌日 ~ 13:00 <input type="checkbox"/> 翌日 （ 日次勤怠にて時間の初期表示: <input checked="" type="radio"/> する <input type="radio"/> しない ）		
休憩2	<input type="text"/> <input type="checkbox"/> 翌日 ~ <input type="text"/> <input type="checkbox"/> 翌日 （ 日次勤怠にて時間の初期表示: <input checked="" type="radio"/> する <input type="radio"/> しない ）		
休憩時間の自動追加	勤務時間が 06:00 を超える場合は 00:45 中央に追加 (設定1) 08:00 を超える場合は 01:00 中央に追加 (設定2)		
所定時間	3 08:00		
深夜時間	22:00 <input type="checkbox"/> 翌日 ~ 05:00 <input checked="" type="checkbox"/> 翌日		
みなし時間	<input type="text"/> 開始時刻 <input type="checkbox"/> 前日 / <input type="checkbox"/> 翌日		
シフト	<input type="checkbox"/>		
シフトカラー	<input type="radio"/> <input type="radio"/> <input type="radio"/> <input type="radio"/> <input type="radio"/> <input type="radio"/> <input type="radio"/> <input type="radio"/> <input type="radio"/> <input type="radio"/> <input type="radio"/> <input type="radio"/> <input type="radio"/>		
備考	<input type="text"/>		
総労働時間	<input checked="" type="radio"/> 実働+みなし時間 <input type="radio"/> 実働のみ <input type="radio"/> みなし時間のみ <input type="radio"/> 含めない		
所定内労働時間	4 <input type="radio"/> 含めない <input checked="" type="radio"/> 通常時間管理 <input type="radio"/> 変形労働制（フレックス含む）		
時間外労働の計算	<input checked="" type="radio"/> 総労働時間 <input type="radio"/> 実働時間		
法定内時間外労働時間	<input checked="" type="radio"/> 含める <input type="radio"/> 含めない		
法定時間外労働時間	<input type="radio"/> 含めない <input checked="" type="radio"/> 8時間超 <input type="radio"/> 所定時間超 <input type="checkbox"/> マイナス可		
法定外休日労働時間	5 <input type="radio"/> 含める <input checked="" type="radio"/> 含めない		
法定休日労働時間	<input type="radio"/> 含める <input checked="" type="radio"/> 含めない		
深夜労働時間	<input checked="" type="radio"/> 含める <input type="radio"/> 含めない <input type="radio"/> 8時間超は除外 <input type="radio"/> 所定時間超は除外		
遅刻時間	<input checked="" type="radio"/> 含める <input type="radio"/> 含めない		
早退時間	6 <input checked="" type="radio"/> 含める <input type="radio"/> 含めない		
所定始業時刻前の勤務	<input checked="" type="radio"/> 含める <input type="radio"/> 含めない		
所定終業時刻後の勤務	<input checked="" type="radio"/> 含める <input type="radio"/> 含めない		
出勤日数	<input checked="" type="radio"/> 1 <input type="radio"/> 0.5 <input type="radio"/> 0		
欠勤日数	<input type="radio"/> 含める <input checked="" type="radio"/> 含めない		
公休日数	<input type="radio"/> 1 <input type="radio"/> 0.5 <input checked="" type="radio"/> 0		
有給休暇日数	<input type="radio"/> 1 <input type="radio"/> 0.5 <input checked="" type="radio"/> 0		
子の看護休暇日数	<input type="radio"/> 1 <input type="radio"/> 0.5 <input checked="" type="radio"/> 0		
介護休暇日数	<input type="radio"/> 1 <input type="radio"/> 0.5 <input checked="" type="radio"/> 0		
振替休日数	<input type="radio"/> 1 <input type="radio"/> 0.5 <input checked="" type="radio"/> 0		
振替休日残数	<input type="radio"/> 1 <input type="radio"/> 0.5 <input checked="" type="radio"/> 0		
特別休暇日数	<input type="radio"/> 1 <input type="radio"/> 0.5 <input checked="" type="radio"/> 0		
代休日数	<input type="radio"/> 1 <input type="radio"/> 0.5 <input checked="" type="radio"/> 0		
代休残数	<input type="radio"/> 1 <input type="radio"/> 0.5 <input checked="" type="radio"/> 0		
休職日数	<input type="radio"/> 含める <input checked="" type="radio"/> 含めない		
この項目の日数を集計する	<input type="radio"/> 集計する <input checked="" type="radio"/> 集計しない		

【POINT】

① 所定労働時間を入力

② 休憩時間も申請させる場合は未入力。休憩時間が固定の場合、休憩時間帯を入力し「初期表示：する」とすると休憩が予め入力された状態になる。

③ 所定時間を入力

④ 9:00-18:00など定められた勤務時間を基準に残業や遅刻早退を集計する場合は「通常時間管理」を選択

⑤ 休日出勤の勤務区分ではないため「含めない」

⑥ 上記「勤務時間」で設定した時間に対して遅刻早退や残業を集計する場合「含める」

4-1-1. 勤務時間が定められており残業時間を正確に集計する

- ・勤務時間が定められている（9:00-18:00）場合の「出勤」の勤務区分
- ・端数処理を行わず 早朝残業や残業時間を正確に集計する

HRMOS 勤怠

by IEYASU

打刻

日次勤怠

シフト

勤怠承認

届出

レポート

システム管理

株式会社 テスト
勤怠太郎

2021/02/03

運営会社より

NEW

お知らせ NEWマークをつける機能

社員番号	氏名	雇用形態	部門名	拠点名
0	勤怠太郎	管理監督者	管理部	新宿支店

2022年01月度

PDF出力

月締申請

日付	勤務区分	出勤時刻 (打刻)	退勤時刻 (打刻)	総労働時間	休憩時間	残業時間	勤怠グラフ																											
							5	6	7	8	9	10	11	12	13	14	15	16	17	18	19	20	21	22	23	24	1	2	3					
01 土	公休 休日			0:00	0:00	0:00																												
02 日	公休 休日			0:00	0:00	0:00																												
03 月	出勤 出勤	09:00	18:00	8:00	1:00	0:00	①																											
04 火	出勤 出勤	08:00	23:00	14:00	1:00	6:00	②																											
05 水	出勤 出勤	10:00	17:00	6:00	1:00	0:00	③																											

以下のように打刻した場合

① 所定時間(9:00-18:00)
通りの打刻(休憩1時間)
計8時間勤務

② 8:00出勤、23:00退勤
(早朝残業1時間
18時以降残業5時間
うち深夜残業1時間)

③ 遅刻1時間、早退1時間

出勤状況

勤務時間

休日・休暇取得

所定日数	20.0日	総労働時間	28:00	公休日数	11.0日
出勤日数	20.0日	実働時間	28:00	有給休暇日数	0.0日
法定外休日出勤日数	0.0日	所定時間	160:00	本日までの有給休暇残数	10.0日
法定休日出勤日数	0.0日	所定内労働時間	22:00	振替休日日数	0.0日
欠勤日数	0.0日	残業時間	6:00	本日までの振替休日残数	0.0日
遅刻日数	1.0日	法定内時間外労働時間	0:00	代休日数	0.0日
早退日数	1.0日	法定時間外労働時間	6:00	本日までの代休残数	0.0日
		法定外休日労働時間	0:00	特別休暇日数	0.0日
		法定休日労働時間	0:00	休職日数	0.0日
		深夜労働時間	1:00		
		遅刻時間	1:00		
		早退時間	1:00		
		所定不足時間	2:00		

上記②関連

「所定内労働時間：通常時間管理」「所定始業時刻前の勤務・所定始業時刻後の勤務：含める」と設定したことで、「勤務時間」9:00-18:00を超過した時間が残業として集計される。

「深夜労働時間：含める」と設定したことで深夜労働時間が集計される。

上記③関連

「遅刻時間：含める」「早退時間：含める」によって「勤務時間」に満たないものを遅刻・早退として集計

4-1-3. 申請がない限り早朝残業や残業を認めない

- ・勤務時間が定められている（9:00-18:00）場合の「出勤」の勤務区分
- ・申請がない限り早朝残業や残業を認めない（切り捨てる）

勤務区分名	出勤:残業なし		
表示名	出勤:残業無		
勤務/休日・休暇	<input checked="" type="radio"/> 勤務 <input type="radio"/> 休日・休暇 <input type="radio"/> その他		
勤務時間	09:00 ~ 18:00 <input type="checkbox"/> 翌日（日次勤怠にて時間の初期表示： <input type="radio"/> する <input checked="" type="radio"/> しない）		
休憩1	12:00 <input type="checkbox"/> 翌日 ~ 13:00 <input type="checkbox"/> 翌日（日次勤怠にて時間の初期表示： <input checked="" type="radio"/> する <input type="radio"/> しない）		
休憩2	<input type="text"/> <input type="checkbox"/> 翌日 ~ <input type="text"/> <input type="checkbox"/> 翌日（日次勤怠にて時間の初期表示： <input checked="" type="radio"/> する <input type="radio"/> しない） + <input data-bbox="292 611 321 642" type="button" value="+"/>		
休憩時間の自動追加	勤務時間が 06:00 を超える場合は 00:45 中央に追加 (設定1) 08:00 を超える場合は 01:00 中央に追加 (設定2)		
所定時間	08:00		
深夜時間	22:00 <input type="checkbox"/> 翌日 ~ 05:00 <input checked="" type="checkbox"/> 翌日		
みなし時間	<input type="text"/> 開始時刻 <input type="text"/> <input type="checkbox"/> 前日 / <input type="checkbox"/> 翌日		
シフト	<input type="checkbox"/>		
シフトカラー	<input type="radio"/> <input type="radio"/> <input type="radio"/> <input type="radio"/> <input type="radio"/> <input type="radio"/> <input type="radio"/> <input type="radio"/> <input type="radio"/> <input type="radio"/> <input type="radio"/> <input type="radio"/> <input type="radio"/> <input type="radio"/>		
備考	<input type="text"/>		
総労働時間	<input checked="" type="radio"/> 実働+みなし時間 <input type="radio"/> 実働のみ <input type="radio"/> みなし時間のみ <input type="radio"/> 含めない		
所定内労働時間	<input type="radio"/> 含めない <input checked="" type="radio"/> 通常時間管理 <input type="radio"/> 変形労働制（フレックス含む）		
時間外労働の計算	<input checked="" type="radio"/> 総労働時間 <input type="radio"/> 実働時間		
法定内時間外労働時間	<input checked="" type="radio"/> 含める <input type="radio"/> 含めない		
法定時間外労働時間	<input type="radio"/> 含めない <input checked="" type="radio"/> 8時間超 <input type="radio"/> 所定時間超 <input type="checkbox"/> マイナス可		
法定外休日労働時間	<input type="radio"/> 含める <input checked="" type="radio"/> 含めない		
法定休日労働時間	<input type="radio"/> 含める <input checked="" type="radio"/> 含めない		
深夜労働時間	<input type="radio"/> 含める <input checked="" type="radio"/> 含めない <input type="radio"/> 8時間超は除外 <input type="radio"/> 所定時間超は除外		
遅刻時間	<input checked="" type="radio"/> 含める <input type="radio"/> 含めない		
早退時間	<input checked="" type="radio"/> 含める <input type="radio"/> 含めない		
所定始業時刻前の勤務	<input type="radio"/> 含める <input checked="" type="radio"/> 含めない		
所定終業時刻後の勤務	<input type="radio"/> 含める <input checked="" type="radio"/> 含めない		
出勤日数	<input checked="" type="radio"/> 1 <input type="radio"/> 0.5 <input type="radio"/> 0		
欠勤日数	<input type="radio"/> 含める <input checked="" type="radio"/> 含めない		
公休日数	<input type="radio"/> 1 <input type="radio"/> 0.5 <input checked="" type="radio"/> 0		
有給休暇日数	<input type="radio"/> 1 <input type="radio"/> 0.5 <input checked="" type="radio"/> 0		
子の看護休暇日数	<input type="radio"/> 1 <input type="radio"/> 0.5 <input checked="" type="radio"/> 0		
介護休暇日数	<input type="radio"/> 1 <input type="radio"/> 0.5 <input checked="" type="radio"/> 0		
振替休日日数	<input type="radio"/> 1 <input type="radio"/> 0.5 <input checked="" type="radio"/> 0		
振替休日残数	<input type="radio"/> 1 <input type="radio"/> 0.5 <input checked="" type="radio"/> 0		
特別休暇日数	<input type="radio"/> 1 <input type="radio"/> 0.5 <input checked="" type="radio"/> 0		
代休日数	<input type="radio"/> 1 <input type="radio"/> 0.5 <input checked="" type="radio"/> 0		
代休残数	<input type="radio"/> 1 <input type="radio"/> 0.5 <input checked="" type="radio"/> 0		
休職日数	<input type="radio"/> 含める <input checked="" type="radio"/> 含めない		
この項目の日数を集計する	<input type="radio"/> 集計する <input checked="" type="radio"/> 集計しない		

【POINT】

①通常「出勤：残業有」の勤務区分とセットで利用。

残業が集計されない
「出勤：残業無」を設定しておき、残業申請を承認した場合に残業が集計される
「出勤：残業有」の勤務区分に切り替える運用。

【関連記事】

[【HRMOS勤怠の使い方】届出申請ワークフローの活用事例（残業の事前申請）](#)

②基本的に「4-1-1. 勤務時間が定められており残業時間を正確に集計する」場合と同じ設定ですが、
「深夜労働時間」
「所定始業時刻前の勤務」
「所定始業時刻後の勤務」の項目は「含めない」に設定する。

（所定時間以外の勤務は「含めない」＝切り捨てる）

4-1-3. 申請がない限り早朝残業や残業を認めない

- ・勤務時間が定められている（9:00-18:00）場合の「出勤」の勤務区分
- ・申請がない限り早朝残業や残業を認めない（切り捨てる）

以下のように打刻した場合

- ① 所定時間(9:00-18:00) 通りの勤務(休憩1時間) 計8時間勤務
- ② 8:00出勤、23:00退勤 打刻
- ③ 遅刻1時間、早退1時間

HRMOS 勤怠

by IEYASU

打刻

日次勤怠

シフト

勤怠承認

届出

レポート

システム管理

株式会社 テスト

勤怠太郎

2021/02/03

運営会社より

NEW

お知らせ NEWマークをつける機能

社員番号	氏名	雇用形態	部門名	拠点名
0	勤怠太郎	管理監督者	管理部	新宿支店

2022年01月度

通常

残業

休憩

深夜残業

みなし

PDF出力

月報申請

日付	勤務区分	出勤時刻 (打刻)	退勤時刻 (打刻)	総労働時間	休憩時間	残業時間	勤怠グラフ																											
							5	6	7	8	9	10	11	12	13	14	15	16	17	18	19	20	21	22	23	24	1	2	3	4				
01 土	公休 休日			0:00	0:00	0:00																												
02 日	公休 休日			0:00	0:00	0:00																												
03 月	出勤:残業無 出勤	09:00	18:00	8:00	1:00	0:00	①																											
04 火	出勤:残業無 出勤	08:00	23:00	8:00	1:00	0:00	②																											
05 水	出勤:残業無 出勤	10:00	17:00	6:00	1:00	0:00	③																											

上記②関連

前頁のように設定したことで、早朝残業や残業、深夜労働が集計されず切り捨てられるようになります。

（打刻時間等は正しく記録されますが集計時に切り捨てられます）

出勤状況

勤務時間

休日・休暇取得

所定日数	20.0日
出勤日数	20.0日
法定外休日出勤日数	0.0日
法定休日出勤日数	0.0日
欠勤日数	0.0日
遅刻日数	1.0日
早退日数	1.0日

上記②関連

総労働時間	22:00
実働時間	22:00
所定時間	160:00
所定内労働時間	22:00
残業時間	0:00
法定内時間外労働時間	0:00
法定時間外労働時間	0:00
法定外休日労働時間	0:00
法定休日労働時間	0:00
深夜労働時間	0:00
遅刻時間	1:00
早退時間	1:00
所定不足時間	2:00

公休日数	11.0日
有給休暇日数	0.0日
本日までの有給休暇残数	10.0日
振替休日日数	0.0日
本日までの振替休日残数	0.0日
代休日数	0.0日
本日までの代休残数	0.0日
特別休暇日数	0.0日
休職日数	0.0日

上記②関連

4-2-1. フレックスタイム（コアタイム有り）の出勤

- ・コアタイムがあるフレックスタイム制の「出勤」の勤務区分
- ・詳細はこちらをご覧ください [【HRMOS勤怠の使い方】フレックスタイム制の3つの運用方法](#)

勤務区分名	FLEX（コア有）		
表示名	出勤		
勤務/休日・休暇	<input checked="" type="radio"/> 勤務 <input type="radio"/> 休日・休暇 <input type="radio"/> その他		
勤務時間	10:00 ~ 15:00 <input type="checkbox"/> 翌日（日次勤怠にて時間の初期表示： <input type="radio"/> する <input checked="" type="radio"/> しない）		
休憩1	12:00 <input type="checkbox"/> 翌日 ~ 13:00 <input type="checkbox"/> 翌日（日次勤怠にて時間の初期表示： <input checked="" type="radio"/> する <input type="radio"/> しない）		
休憩2	<input type="text"/> <input type="checkbox"/> 翌日 ~ <input type="text"/> <input type="checkbox"/> 翌日（日次勤怠にて時間の初期表示： <input checked="" type="radio"/> する <input type="radio"/> しない） +		
休憩時間の自動追加	勤務時間が 06:00 を超える場合は 00:45 中央に追加 (設定1) 08:00 を超える場合は 01:00 中央に追加 (設定2)		
所定時間	08:00		
深夜時間	22:00 <input type="checkbox"/> 翌日 ~ 05:00 <input checked="" type="checkbox"/> 翌日		
みなし時間	<input type="text"/> 開始時刻 <input type="text"/> <input type="checkbox"/> 前日 / <input type="checkbox"/> 翌日		
シフト	<input type="checkbox"/>		
シフトカラー	<input type="radio"/> <input type="radio"/> <input type="radio"/> <input type="radio"/> <input type="radio"/> <input type="radio"/> <input type="radio"/> <input type="radio"/> <input type="radio"/> <input type="radio"/> <input type="radio"/> <input type="radio"/> <input type="radio"/> <input type="radio"/> <input type="radio"/>		
備考	<input type="text"/>		
総労働時間	<input checked="" type="radio"/> 実働+みなし時間 <input type="radio"/> 実働のみ <input type="radio"/> みなし時間のみ <input type="radio"/> 含めない		
所定内労働時間	<input type="radio"/> 含めない <input type="radio"/> 通常時間管理 <input checked="" type="radio"/> 変形労働制（フレックス含む）		
時間外労働の計算	<input checked="" type="radio"/> 総労働時間 <input type="radio"/> 実働時間		
法定内時間外労働時間	<input type="radio"/> 含める <input checked="" type="radio"/> 含めない		
法定時間外労働時間	<input type="radio"/> 含めない <input checked="" type="radio"/> 8時間超 <input type="radio"/> 所定時間超 <input checked="" type="checkbox"/> マイナス可		
法定外休日労働時間	<input type="radio"/> 含める <input checked="" type="radio"/> 含めない		
法定休日労働時間	<input type="radio"/> 含める <input checked="" type="radio"/> 含めない		
深夜労働時間	<input checked="" type="radio"/> 含める <input type="radio"/> 含めない <input type="radio"/> 8時間超は除外 <input type="radio"/> 所定時間超は除外		
遅刻時間	<input checked="" type="radio"/> 含める <input type="radio"/> 含めない		
早退時間	<input checked="" type="radio"/> 含める <input type="radio"/> 含めない		
所定始業時刻前の勤務	<input checked="" type="radio"/> 含める <input type="radio"/> 含めない		
所定終業時刻後の勤務	<input checked="" type="radio"/> 含める <input type="radio"/> 含めない		
出勤日数	<input checked="" type="radio"/> 1 <input type="radio"/> 0.5 <input type="radio"/> 0		
欠勤日数	<input type="radio"/> 含める <input checked="" type="radio"/> 含めない		
公休日数	<input type="radio"/> 1 <input type="radio"/> 0.5 <input checked="" type="radio"/> 0		
有給休暇日数	<input type="radio"/> 1 <input type="radio"/> 0.5 <input checked="" type="radio"/> 0		
子の看護休暇日数	<input type="radio"/> 1 <input type="radio"/> 0.5 <input checked="" type="radio"/> 0		
介護休暇日数	<input type="radio"/> 1 <input type="radio"/> 0.5 <input checked="" type="radio"/> 0		
振替休日日数	<input type="radio"/> 1 <input type="radio"/> 0.5 <input checked="" type="radio"/> 0		
振替休日残数	<input type="radio"/> 1 <input type="radio"/> 0.5 <input checked="" type="radio"/> 0		
特別休暇日数	<input type="radio"/> 1 <input type="radio"/> 0.5 <input checked="" type="radio"/> 0		
代休日数	<input type="radio"/> 1 <input type="radio"/> 0.5 <input checked="" type="radio"/> 0		
代休残数	<input type="radio"/> 1 <input type="radio"/> 0.5 <input checked="" type="radio"/> 0		
休職日数	<input type="radio"/> 含める <input checked="" type="radio"/> 含めない		
この項目の日数を集計する	<input type="radio"/> 集計する <input checked="" type="radio"/> 集計しない		

【POINT】

①勤務時間にコアタイムを
入力（例 10:00～15:00）

②所定時間を設定

③所定内労働時間：変形労働制（フレックス含む）

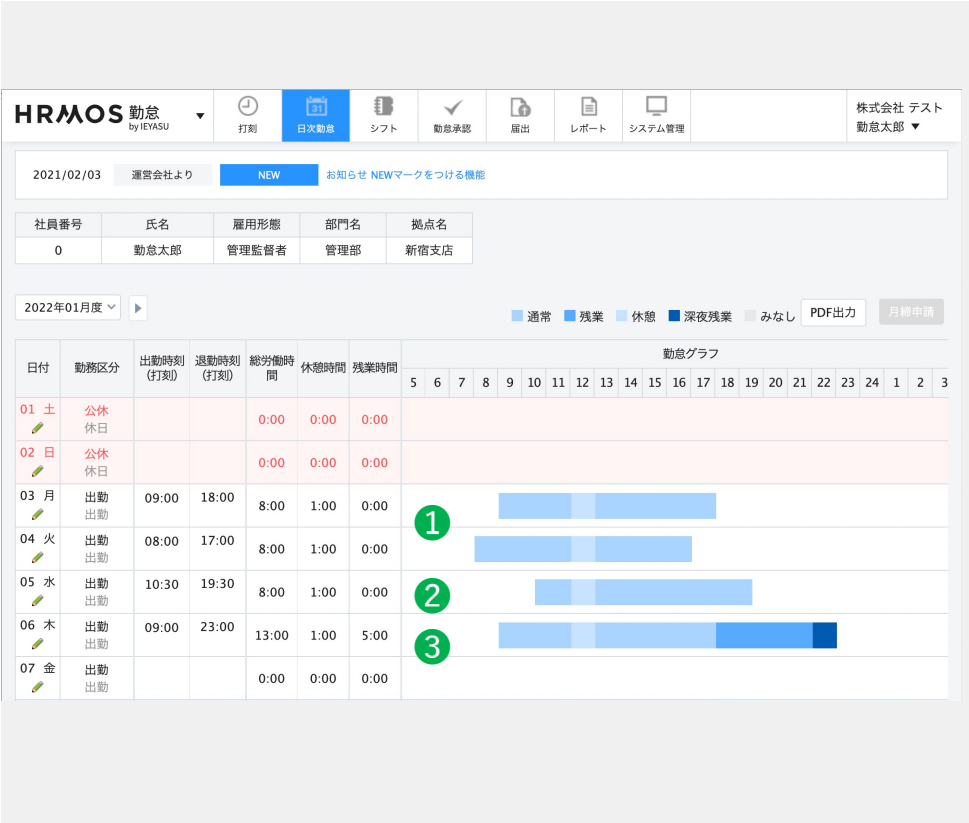
④法定時間外労働：所定時間超（実働時間が所定時間に満たない分をマイナス表示する場合「マイナス可」）

⑤遅刻時間/早退時間：
含める

※「勤務時間」の項目で設定したコアタイムを基準に遅刻/早退を判定します。遅刻/早退の集計をしない場合は「含めない」

4-2-1. フレックスタイム（コアタイム有り）の出勤

- ・コアタイムがあるフレックスタイム制の「出勤」の勤務区分
- ・詳細はこちらをご覧ください [【HRMOS勤怠の使い方】フレックスタイム制の3つの運用方法](#)



以下のように打刻した場合

- ①出勤/退勤時間は異なるが
計8時間勤務している
→遅刻/早退や残業は集計
されない
- ②コアタイム（10:00-
15:00）に遅刻している
- ③8時間以上勤務している

出勤状況		勤務時間		休日・休暇取得	
所定日数	20.0日	総労働時間	37:00	公休日数	11.0日
出勤日数	20.0日	実働時間	37:00	有給休暇日数	0.0日
法定外休日出勤日数	0.0日	所定時間	160:00	本日までの有給休暇残数	10.0日
法定休日出勤日数	0.0日	所定内労働時間	32:00	振替休日日数	0.0日
欠勤日数	0.0日	残業時間	5:00	本日までの振替休日残数	0.0日
遅刻日数	1.0日	法定内時間外労働時間	0:00	代休日数	0.0日
早退日数	0.0日	法定時間外労働時間	5:00	本日までの代休残数	0.0日
		法定外休日労働時間	0:00	特別休暇日数	0.0日
		法定休日労働時間	0:00	休職日数	0.0日
		深夜労働時間	1:00		
		遅刻時間	0:30		
		早退時間	0:00		
		所定不足時間	0:00		

上記②関連
コアタイムに遅刻した時間
が集計される

上記③関連
所定時間で設定した時間
（8時間）を超えた場合は
残業として集計される

4-2-2. フレックスタイム（コアタイム無し）の出勤

- ・コアタイムがないフレックスタイム制の「出勤」の勤務区分
- ・詳細はこちらをご覧ください [【HRMOS勤怠の使い方】フレックスタイム制の3つの運用方法](#)

勤務区分名	FLEX（コア無）		
表示名	出勤		
勤務/休日・休暇	<input checked="" type="radio"/> 勤務 <input type="radio"/> 休日・休暇 <input type="radio"/> その他		
勤務時間	<div>1</div> <input type="text"/> ~ <input type="text"/> <input type="checkbox"/> 翌日 （日次勤怠にて時間の初期表示： <input type="radio"/> する <input checked="" type="radio"/> しない）		
休憩1	12:00 <input type="checkbox"/> 翌日 ~ 13:00 <input type="checkbox"/> 翌日 （日次勤怠にて時間の初期表示： <input checked="" type="radio"/> する <input type="radio"/> しない）		
休憩2	<input type="text"/> <input type="checkbox"/> 翌日 ~ <input type="text"/> <input type="checkbox"/> 翌日 （日次勤怠にて時間の初期表示： <input checked="" type="radio"/> する <input type="radio"/> しない） + <input type="button" value=""/>		
休憩時間の自動追加	勤務時間が 06:00 を超える場合は 00:45 中央に追加 (設定1) 08:00 を超える場合は 01:00 中央に追加 (設定2)		
所定時間	<div>2</div> <input type="text" value="08:00"/>		
深夜時間	22:00 <input type="checkbox"/> 翌日 ~ 05:00 <input checked="" type="checkbox"/> 翌日		
みなし時間	<input type="text"/> 開始時刻 <input type="checkbox"/> 前日 / <input type="checkbox"/> 翌日		
シフト	<input type="checkbox"/>		
シフトカラー	<input type="radio"/> <input type="radio"/> <input type="radio"/> <input type="radio"/> <input type="radio"/> <input type="radio"/> <input type="radio"/> <input type="radio"/> <input type="radio"/> <input type="radio"/> <input type="radio"/> <input type="radio"/>		
備考	<input type="text"/>		
総労働時間	<input checked="" type="radio"/> 実働+みなし時間 <input type="radio"/> 実働のみ <input type="radio"/> みなし時間のみ <input type="radio"/> 含めない		
所定内労働時間	<div>3</div> <input type="radio"/> 含めない <input type="radio"/> 通常時間管理 <input checked="" type="radio"/> 変形労働制（フレックス含む）		
時間外労働の計算	<input checked="" type="radio"/> 総労働時間 <input type="radio"/> 実働時間		
法定内時間外労働時間	<input type="radio"/> 含める <input checked="" type="radio"/> 含めない		
法定時間外労働時間	<div>4</div> <input type="radio"/> 含めない <input checked="" type="radio"/> 8時間超 <input type="radio"/> 所定時間超 <input checked="" type="checkbox"/> マイナス可		
法定外休日労働時間	<input type="radio"/> 含める <input checked="" type="radio"/> 含めない		
法定休日労働時間	<input type="radio"/> 含める <input checked="" type="radio"/> 含めない		
深夜労働時間	<input checked="" type="radio"/> 含める <input type="radio"/> 含めない <input type="radio"/> 8時間超は除外 <input type="radio"/> 所定時間超は除外		
遅刻時間	<div>5</div> <input type="radio"/> 含める <input checked="" type="radio"/> 含めない		
早退時間	<input type="radio"/> 含める <input checked="" type="radio"/> 含めない		
所定始業時刻前の勤務	<input checked="" type="radio"/> 含める <input type="radio"/> 含めない		
所定終業時刻後の勤務	<input checked="" type="radio"/> 含める <input type="radio"/> 含めない		
出勤日数	<input checked="" type="radio"/> 1 <input type="radio"/> 0.5 <input type="radio"/> 0		
欠勤日数	<input type="radio"/> 含める <input checked="" type="radio"/> 含めない		
公休日数	<input type="radio"/> 1 <input type="radio"/> 0.5 <input checked="" type="radio"/> 0		
有給休暇日数	<input type="radio"/> 1 <input type="radio"/> 0.5 <input checked="" type="radio"/> 0		
子の看護休暇日数	<input type="radio"/> 1 <input type="radio"/> 0.5 <input checked="" type="radio"/> 0		
介護休暇日数	<input type="radio"/> 1 <input type="radio"/> 0.5 <input checked="" type="radio"/> 0		
振替休日日数	<input type="radio"/> 1 <input type="radio"/> 0.5 <input checked="" type="radio"/> 0		
振替休日残数	<input type="radio"/> 1 <input type="radio"/> 0.5 <input checked="" type="radio"/> 0		
特別休暇日数	<input type="radio"/> 1 <input type="radio"/> 0.5 <input checked="" type="radio"/> 0		
代休日数	<input type="radio"/> 1 <input type="radio"/> 0.5 <input checked="" type="radio"/> 0		
代休残数	<input type="radio"/> 1 <input type="radio"/> 0.5 <input checked="" type="radio"/> 0		
休職日数	<input type="radio"/> 含める <input checked="" type="radio"/> 含めない		
この項目の日数を集計する	<input type="radio"/> 集計する <input checked="" type="radio"/> 集計しない		

【POINT】

- ①勤務時間を空欄にする
(コアタイムを入力しない)
- ②所定時間を設定
- ③所定内労働時間：変形労働制（フレックス含む）
- ④法定時間外労働：所定時間超（実働時間が所定時間に満たない分をマイナス表示する場合「マイナス可」）
- ⑤遅刻時間/早退時間：
含めない

4-2-2. フレックスタイム（コアタイム無し）の出勤

- ・コアタイムがないフレックスタイム制の「出勤」の勤務区分
- ・詳細はこちらをご覧ください [【HRMOS勤怠の使い方】フレックスタイム制の3つの運用方法](#)

HRMOS 勤怠

by IEYASU

打刻

日次勤怠

シフト

勤怠承認

届出

レポート

システム管理

株式会社 テスト 勤怠太郎

2021/02/03

運営会社より

NEW

お知らせ NEWマークをつける機能

社員番号	氏名	雇用形態	部門名	拠点名
0	勤怠太郎	管理監督者	管理部	新宿支店

2022年01月度

通常 残業 休憩 深夜残業 みなし

PDF出力

月報申請

日付	勤務区分	出勤時刻 (打刻)	退勤時刻 (打刻)	総労働時間	休憩時間	残業時間	勤怠グラフ																											
							5	6	7	8	9	10	11	12	13	14	15	16	17	18	19	20	21	22	23	24	1	2						
01 土	公休 休日			0:00	0:00	0:00																												
02 日	公休 休日			0:00	0:00	0:00																												
03 月	出勤 出勤	09:00	18:00	8:00	1:00	0:00	①																											
04 火	出勤 出勤	08:00	17:00	8:00	1:00	0:00						②																						
05 水	出勤 出勤	11:00	20:00	8:00	1:00	0:00											③																	
06 木	出勤 出勤	09:00	20:00	10:00	1:00	2:00																												
07 金	出勤																																	

以下のように打刻した場合

- ①出勤/退勤時間は異なるが
計8時間勤務している
→遅刻/早退や残業は集計
されない
- ②コアタイムを設定してお
らず遅刻時間/早退時間を
「含めない」としている
為、
遅刻早退は集計されない
- ③8時間以上勤務している

出勤状況

勤務時間

休日・休暇取得

所定日数	20.0日	総労働時間	34:00	公休日数	11.0日
出勤日数	20.0日	実働時間	34:00	有給休暇日数	0.0日
法定外休日出勤日数	0.0日	所定時間	160:00	本日までの有給休暇残数	10.0日
法定休日出勤日数	0.0日	所定内労働時間	32:00	振替休日数	0.0日
欠勤日数	0.0日	残業時間	2:00	本日までの振替休日残数	0.0日
遅刻日数	0.0日	法定内時間外労働時間	0:00	代休日数	0.0日
早退日数	0.0日	法定時間外労働時間	2:00	本日までの代休残数	0.0日
		法定外休日労働時間	0:00	特別休暇日数	0.0日
		法定休日労働時間	0:00	休職日数	0.0日
		深夜労働時間	0:00		
		遅刻時間	0:00		
		早退時間	0:00		
		所定不足時間	0:00		

上記②関連
遅刻時間は集計されない

上記③関連
所定時間で設定した時間
(8時間)を超えた場合は
残業として集計される

4-3. 裁量労働制の出勤

- ・ 裁量労働制の「出勤」の勤務区分
- ・ 深夜残業と休日出勤のみを残業として集計する

勤務区分名	出勤：裁量労働		
表示名	出勤：裁量労働		
勤務/休日・休暇	<input checked="" type="radio"/> 勤務 <input type="radio"/> 休日・休暇 <input type="radio"/> その他		
勤務時間	12:00 ~ 13:00 <input type="checkbox"/> 翌日 (日次勤怠にて時間の初期表示: <input type="radio"/> する <input checked="" type="radio"/> しない)		
休憩1	<input type="checkbox"/> 翌日 ~ <input type="checkbox"/> 翌日 (日次勤怠にて時間の初期表示: <input checked="" type="radio"/> する <input type="radio"/> しない)		
休憩2	<input type="checkbox"/> 翌日 ~ <input type="checkbox"/> 翌日 (日次勤怠にて時間の初期表示: <input checked="" type="radio"/> する <input type="radio"/> しない)		
休憩時間の自動追加	勤務時間が 06:00 を超える場合は 00:45 中央に追加 (設定1) 08:00 を超える場合は 01:00 中央に追加 (設定2)		
所定時間	8:00		
深夜時間	22:00 <input type="checkbox"/> 翌日 ~ 05:00 <input checked="" type="checkbox"/> 翌日		
みなし時間	08:00 開始時刻 09:00 <input type="checkbox"/> 前日 / <input type="checkbox"/> 翌日		
シフト	<input type="checkbox"/>		
シフトカラー	<input type="radio"/> <input type="radio"/> <input type="radio"/> <input type="radio"/> <input type="radio"/> <input type="radio"/> <input type="radio"/> <input type="radio"/> <input type="radio"/> <input type="radio"/> <input type="radio"/> <input type="radio"/> <input type="radio"/>		
備考			
総労働時間	<input checked="" type="radio"/> 実働+みなし時間 <input checked="" type="radio"/> 実働のみ <input type="radio"/> みなし時間のみ <input type="radio"/> 含めない		
所定内労働時間	<input type="radio"/> 含めない <input checked="" type="radio"/> 通常時間管理 <input type="radio"/> 変形労働制 (フレックス含む)		
時間外労働の計算	<input checked="" type="radio"/> 総労働時間 <input type="radio"/> 実働時間		
法定内時間外労働時間	<input checked="" type="radio"/> 含める <input type="radio"/> 含めない		
法定時間外労働時間	<input type="radio"/> 含めない <input checked="" type="radio"/> 8時間超 <input type="radio"/> 所定時間超 <input type="checkbox"/> マイナス可		
法定外休日労働時間	<input type="radio"/> 含める <input checked="" type="radio"/> 含めない		
法定休日労働時間	<input type="radio"/> 含める <input checked="" type="radio"/> 含めない		
深夜労働時間	<input checked="" type="radio"/> 含める <input type="radio"/> 含めない <input type="radio"/> 8時間超は除外 <input type="radio"/> 所定時間超は除外		
遅刻時間	<input checked="" type="radio"/> 含める <input type="radio"/> 含めない		
早退時間	<input checked="" type="radio"/> 含める <input type="radio"/> 含めない		
所定始業時刻前の勤務	<input checked="" type="radio"/> 含める <input type="radio"/> 含めない		
所定終業時刻後の勤務	<input checked="" type="radio"/> 含める <input type="radio"/> 含めない		
出勤日数	<input checked="" type="radio"/> 1 <input type="radio"/> 0.5 <input type="radio"/> 0		
欠勤日数	<input type="radio"/> 含める <input checked="" type="radio"/> 含めない		
公休日数	<input type="radio"/> 1 <input type="radio"/> 0.5 <input checked="" type="radio"/> 0		
有給休暇日数	<input type="radio"/> 1 <input type="radio"/> 0.5 <input checked="" type="radio"/> 0		
子の看護休暇日数	<input type="radio"/> 1 <input type="radio"/> 0.5 <input checked="" type="radio"/> 0		
介護休暇日数	<input type="radio"/> 1 <input type="radio"/> 0.5 <input checked="" type="radio"/> 0		
振替休日日数	<input type="radio"/> 1 <input type="radio"/> 0.5 <input checked="" type="radio"/> 0		
振替休日残数	<input type="radio"/> 1 <input type="radio"/> 0.5 <input checked="" type="radio"/> 0		
特別休暇日数	<input type="radio"/> 1 <input type="radio"/> 0.5 <input checked="" type="radio"/> 0		
代休日数	<input type="radio"/> 1 <input type="radio"/> 0.5 <input checked="" type="radio"/> 0		
代休残数	<input type="radio"/> 1 <input type="radio"/> 0.5 <input checked="" type="radio"/> 0		
休職日数	<input type="radio"/> 含める <input checked="" type="radio"/> 含めない		
この項目の日数を集計する	<input checked="" type="radio"/> 集計する <input type="radio"/> 集計しない		

【POINT】

①労使協定で定められた「みなし時間」を設定。
みなし開始時刻がある場合は「開始時刻」も入力する。
(開始時刻を入力しなかった場合は、9:00がみなし開始時刻になります)

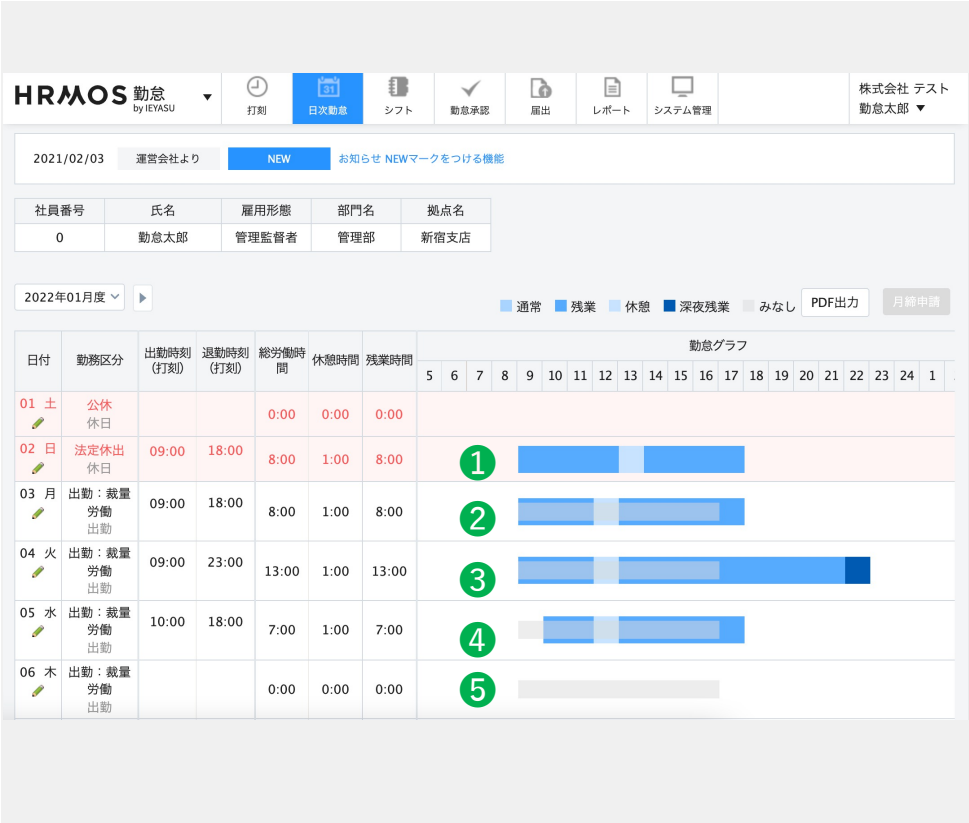
②総労働時間：実働のみ

※「実働+みなし時間」を選択してしまうと打刻した時間と、上記で設定したみなし時間が合計して集計されてしまいます。

4-3. 裁量労働制の出勤

裁量労働時間制の場合、勤務区分の他にも設定を行う必要がございます。詳細は下記リンクをご覧ください。

[勤怠管理HRMOS勤怠の使い方『「裁量労働制」の設定方法』](#)



以下のように打刻した場合

①法定休日出勤(9:00-18:00)

②所定時間(9:00-18:00)
通りの打刻(休憩1時間)

③18時以降残業5時間
うち深夜残業1時間

④遅刻1時間
〜〜

⑤打刻をしていなくとも
「出勤:裁量労働」が初期表示されている場合、8時間働いているとみなされます。
(みなし時間分のグラフが表示されます)

出勤状況	勤務時間	休日・休暇取得	裁量労働制
所定日数	20.0日	総労働時間	36:00
出勤日数	20.0日	実働時間	36:00
法定外休日出勤日数	0.0日	所定時間	160:00
法定休日出勤日数	1.0日	所定内労働時間	23:00
欠勤日数	0.0日	残業時間	36:00
遅刻日数	0.0日	法定内時間外労働時間	0:00
早退日数	0.0日	法定時間外労働時間	28:00
		法定外休日労働時間	0:00
		法定休日労働時間	8:00
		深夜労働時間	1:00
		遅刻時間	0:00
		早退時間	0:00
		所定不足時間	1:00
		公休日数	10.0日
		有給休暇日数	0.0日
		本日までの有給休暇残数	10.0日
		振替休日数	0.0日
		本日までの振替休日残数	0.0日
		代休日数	0.0日
		本日までの代休残数	0.0日
		特別休暇日数	0.0日
		休職日数	0.0日

上記①③関連

裁量労働時間制を採用している場合であっても、深夜残業に対する割増賃金や、休日出勤に対する割増賃金は、適切に支払われなければなりません。
裁量労働の項目と深夜労働時間をご確認ください。

上記④関連

8時間働いているとみなされるため遅刻や早退は集計されません。

4-4. シフト勤務社員の出勤

- ・シフト勤務の場合の「出勤」の勤務区分
- ・シフトの場合、勤務区分の他にも設定を行う必要がございます。[シフト設定クイックマニュアル](#)

勤務区分名	1	シフト (10:00~17:00)
表示名		朝番 10:00~17:00
勤務/休日・休暇		<input checked="" type="radio"/> 勤務 <input type="radio"/> 休日・休暇 <input type="radio"/> その他
勤務時間	2	10:00 ~ 17:00 <input type="checkbox"/> 翌日 (日次勤怠にて時間の初期表示: <input checked="" type="radio"/> する <input type="radio"/> しない)
休憩1		13:00 <input type="checkbox"/> 翌日 ~ 14:00 <input type="checkbox"/> 翌日 (日次勤怠にて時間の初期表示: <input checked="" type="radio"/> する <input type="radio"/> しない)
休憩2		<input type="checkbox"/> 翌日 ~ <input type="checkbox"/> 翌日 (日次勤怠にて時間の初期表示: <input checked="" type="radio"/> する <input type="radio"/> しない) <input data-bbox="285 611 307 642" type="button" value="+"/>
休憩時間の自動追加		勤務時間が 06:00 を超える場合は 00:45 中央に追加 (設定1) 08:00 を超える場合は 01:00 中央に追加 (設定2)
所定時間	3	06:00
深夜時間		22:00 <input type="checkbox"/> 翌日 ~ 05:00 <input checked="" type="checkbox"/> 翌日
みなし時間		<input type="text"/> 開始時刻 <input type="checkbox"/> 前日 / <input type="checkbox"/> 翌日
シフト	4	<input checked="" type="checkbox"/>
シフトカラー		<input checked="" type="radio"/> <input type="radio"/> <input type="radio"/> <input type="radio"/> <input type="radio"/> <input type="radio"/> <input type="radio"/> <input type="radio"/> <input type="radio"/> <input type="radio"/> <input type="radio"/> <input type="radio"/> <input type="radio"/> <input type="radio"/> <input type="radio"/>
備考		<input type="text"/>
総労働時間		<input checked="" type="radio"/> 実働+みなし時間 <input type="radio"/> 実働のみ <input type="radio"/> みなし時間のみ <input type="radio"/> 含めない
所定内労働時間		<input type="radio"/> 含めない <input checked="" type="radio"/> 通常時間管理 <input type="radio"/> 変形労働制 (フレックス含む)
時間外労働の計算		<input checked="" type="radio"/> 総労働時間 <input type="radio"/> 実働時間
法定内時間外労働時間	5	<input checked="" type="radio"/> 含める <input type="radio"/> 含めない
法定時間外労働時間		<input type="radio"/> 含めない <input checked="" type="radio"/> 8時間超 <input type="radio"/> 所定時間超 <input type="checkbox"/> マイナス可
法定外休日労働時間		<input type="radio"/> 含める <input checked="" type="radio"/> 含めない
法定休日労働時間		<input type="radio"/> 含める <input checked="" type="radio"/> 含めない
深夜労働時間		<input checked="" type="radio"/> 含める <input type="radio"/> 含めない <input type="radio"/> 8時間超は除外 <input type="radio"/> 所定時間超は除外
遅刻時間		<input checked="" type="radio"/> 含める <input type="radio"/> 含めない
早退時間		<input checked="" type="radio"/> 含める <input type="radio"/> 含めない
所定始業時刻前の勤務		<input checked="" type="radio"/> 含める <input type="radio"/> 含めない
所定終業時刻後の勤務		<input checked="" type="radio"/> 含める <input type="radio"/> 含めない
出勤日数		<input checked="" type="radio"/> 1 <input type="radio"/> 0.5 <input type="radio"/> 0
欠勤日数		<input type="radio"/> 含める <input checked="" type="radio"/> 含めない
公休日数		<input type="radio"/> 1 <input type="radio"/> 0.5 <input checked="" type="radio"/> 0
有給休暇日数		<input type="radio"/> 1 <input type="radio"/> 0.5 <input checked="" type="radio"/> 0
子の看護休暇日数		<input type="radio"/> 1 <input type="radio"/> 0.5 <input checked="" type="radio"/> 0
介護休暇日数		<input type="radio"/> 1 <input type="radio"/> 0.5 <input checked="" type="radio"/> 0
振替休日数		<input type="radio"/> 1 <input type="radio"/> 0.5 <input checked="" type="radio"/> 0
振替休日残数		<input type="radio"/> 1 <input type="radio"/> 0.5 <input checked="" type="radio"/> 0
特別休暇日数		<input type="radio"/> 1 <input type="radio"/> 0.5 <input checked="" type="radio"/> 0
代休日数		<input type="radio"/> 1 <input type="radio"/> 0.5 <input checked="" type="radio"/> 0
代休残数		<input type="radio"/> 1 <input type="radio"/> 0.5 <input checked="" type="radio"/> 0
休職日数		<input type="radio"/> 含める <input checked="" type="radio"/> 含めない
この項目の日数を集計する		<input checked="" type="radio"/> 集計する <input type="radio"/> 集計しない

【POINT】

基本的に「4-1-1. 勤務時間が定められており残業時間を正確に集計する」場合と同じ設定になります。

①勤務パターンごとに勤務区分を作成しますので、「朝番10:00-17:00」のように分かりやすい名前をつけます。

②勤務時間を入力

③所定時間を入力

④「シフト」と「シフトカラー」にチェック

⑤法定内時間外労働時間は「含める」を選択
※所定時間8時間未満の場合は必ず法定内時間外労働時間は「含める」に設定

4-4. シフト勤務社員の出勤

シフトの場合、勤務区分の他にも設定を行う必要がございます。詳細は下記リンクをご覧ください。
[シフト設定クイックマニュアル](#)

HRMOS 勤怠

by IEYASU

打刻

シフト

勤怠承認

届出

レポート

システム管理

株式会社 テスト
勤怠太郎

2021/02/03

運営会社より

NEW

お知らせ NEWマークをつける機能

社員番号

氏名

雇用形態

部門名

拠点名

0

勤怠太郎

管理監督者

管理部

新宿支店

2022年01月度

通常

残業

休憩

深夜残業

みなし

PDF出力

月報申請

日付	勤務区分	出勤時刻 (打刻)	退勤時刻 (打刻)	総労働時間	休憩時間	残業時間	勤怠グラフ																												備考
							5	6	7	8	9	10	11	12	13	14	15	16	17	18	19	20	21	22	23	24	1	2	3	4					
01 土	公休 (シフト) 休日			0:00	0:00	0:00																													
02 日	公休 (シフト) 休日			0:00	0:00	0:00																													
03 月	朝番 10:00~17:00 (14:00)	10:00	17:00	6:00	1:00	0:00	1																												
04 火	朝番 10:00~17:00 (14:00)	10:00	21:00	10:00	1:00	4:00	2																												
05 水	朝番 10:00~17:00 (14:00)	11:00	17:00	5:00	1:00	0:00	3																												
06 木	昼番 14:00~21:00 (出勤)	14:00	21:00	6:00	1:00	0:00	4																												

以下のように打刻した場合

① 所定時間(10:00-17:00)
通りの勤務(休憩1時間)
計6時間勤務

② 所定6時間を超過

③ 1時間の遅刻

~~~~

④ 昼番 14:00~21:00で  
シフト登録していた場合  
21時退勤でも残業には  
ならない

出勤状況

勤務時間

休日・休暇取得

|           |       |            |        |             |       |
|-----------|-------|------------|--------|-------------|-------|
| 所定日数      | 20.0日 | 総労働時間      | 27:00  | 公休日数        | 11.0日 |
| 出勤日数      | 20.0日 | 実働時間       | 27:00  | 有給休暇日数      | 0.0日  |
| 法定外休日出勤日数 | 0.0日  | 所定時間       | 160:00 | 本日までの有給休暇残数 | 10.0日 |
| 法定休日出勤日数  | 0.0日  | 所定内労働時間    | 23:00  | 振替休日日数      | 0.0日  |
| 欠勤日数      | 0.0日  | 残業時間       | 4:00   | 本日までの振替休日残数 | 0.0日  |
| 遅刻日数      | 1.0日  | 法定内時間外労働時間 | 2:00   | 代休日数        | 0.0日  |
| 早退日数      | 0.0日  | 法定時間外労働時間  | 2:00   | 本日までの代休残数   | 0.0日  |
|           |       | 法定外休日労働時間  | 0:00   | 特別休暇日数      | 0.0日  |
|           |       | 法定休日労働時間   | 0:00   | 休職日数        | 0.0日  |
|           |       | 深夜労働時間     | 0:00   |             |       |
|           |       | 遅刻時間       | 1:00   | 裁量労働制       |       |
|           |       | 早退時間       | 0:00   | みなし時間       | 0:00  |
|           |       | 所定不足時間     | 1:00   | 法定外休日労働時間   | 0:00  |
|           |       |            |        | 法定休日労働時間    | 0:00  |
|           |       |            |        | 裁量労働時間      | 0:00  |

上記②関連

所定の6時間を超過した  
4時間を残業として集計

上記③関連

朝番10:00-17:00と  
シフト登録されていた  
5日に遅刻した1時間が  
集計されている

4-5. 時短勤務社員の出勤

- ・ 時短勤務社員の「出勤」の勤務区分（所定9:00-17:00の7時間勤務）
- ・ 「法定内時間外労働(8時間未満の残業)」と「法定時間外労働時間 」を分けて集計

|              |                                                                                                                                                                                                                                                                         |  |  |
|--------------|-------------------------------------------------------------------------------------------------------------------------------------------------------------------------------------------------------------------------------------------------------------------------|--|--|
| 勤務区分名        | 出勤:残業あり（所定7時間）                                                                                                                                                                                                                                                          |  |  |
| 表示名          | 出勤（所定7時間）                                                                                                                                                                                                                                                               |  |  |
| 勤務/休日・休暇     | <input checked="" type="radio"/> 勤務 <input type="radio"/> 休日・休暇 <input type="radio"/> その他                                                                                                                                                                               |  |  |
| 勤務時間 ①       | 09:00 ~ 17:00 <input type="checkbox"/> 翌日 （日次勤怠にて時間の初期表示： <input type="radio"/> する <input checked="" type="radio"/> しない）                                                                                                                                                |  |  |
| 休憩1 ②        | 12:00 <input type="checkbox"/> 翌日 ~ 13:00 <input type="checkbox"/> 翌日 （日次勤怠にて時間の初期表示： <input checked="" type="radio"/> する <input type="radio"/> しない）                                                                                                                    |  |  |
| 休憩2          | <input type="checkbox"/> <input type="checkbox"/> 翌日 ~ <input type="checkbox"/> <input type="checkbox"/> 翌日 （日次勤怠にて時間の初期表示： <input checked="" type="radio"/> する <input type="radio"/> しない）<br>+                                                                         |  |  |
| 休憩時間の自動追加    | 勤務時間が 06:00 を超える場合は 00:45 中央に追加 (設定1)<br>08:00 を超える場合は 01:00 中央に追加 (設定2)                                                                                                                                                                                                |  |  |
| 所定時間 ②       | 07:00                                                                                                                                                                                                                                                                   |  |  |
| 深夜時間 ③       | 22:00 <input type="checkbox"/> 翌日 ~ 05:00 <input checked="" type="checkbox"/> 翌日                                                                                                                                                                                        |  |  |
| みなし時間 ④      | <input type="checkbox"/> 開始時刻 <input type="checkbox"/> 前日 / <input type="checkbox"/> 翌日                                                                                                                                                                                 |  |  |
| シフト          | <input type="checkbox"/>                                                                                                                                                                                                                                                |  |  |
| シフトカラー       | <input type="radio"/> <input type="radio"/> <input type="radio"/> <input type="radio"/> <input type="radio"/> <input type="radio"/> <input type="radio"/> <input type="radio"/> <input type="radio"/> <input type="radio"/> <input type="radio"/> <input type="radio"/> |  |  |
| 備考           | <input type="text"/>                                                                                                                                                                                                                                                    |  |  |
| 総労働時間 ⑤      | <input checked="" type="radio"/> 実働+みなし時間 <input type="radio"/> 実働のみ <input type="radio"/> みなし時間のみ <input type="radio"/> 含めない                                                                                                                                           |  |  |
| 所定内労働時間 ⑥    | <input type="radio"/> 含めない <input checked="" type="radio"/> 通常時間管理 <input type="radio"/> 変形労働制（フレックス含む）                                                                                                                                                                 |  |  |
| 時間外労働の計算     | <input checked="" type="radio"/> 総労働時間 ⑦ <input type="radio"/> 実働時間 ⑧                                                                                                                                                                                                   |  |  |
| 法定内時間外労働時間 ③ | <input checked="" type="radio"/> 含める <input type="radio"/> 含めない                                                                                                                                                                                                         |  |  |
| 法定時間外労働時間 ④  | <input type="radio"/> 含めない <input checked="" type="radio"/> 8時間超 <input type="radio"/> 所定時間超 <input type="checkbox"/> マイナス可                                                                                                                                             |  |  |
| 法定外休日労働時間 ⑨  | <input type="radio"/> 含める <input checked="" type="radio"/> 含めない                                                                                                                                                                                                         |  |  |
| 法定休日労働時間 ⑩   | <input type="radio"/> 含める <input checked="" type="radio"/> 含めない                                                                                                                                                                                                         |  |  |
| 深夜労働時間 ⑪     | <input checked="" type="radio"/> 含める <input type="radio"/> 含めない <input type="radio"/> 8時間超は除外 <input type="radio"/> 所定時間超は除外                                                                                                                                            |  |  |
| 遅刻時間         | <input checked="" type="radio"/> 含める <input type="radio"/> 含めない                                                                                                                                                                                                         |  |  |
| 早退時間         | <input checked="" type="radio"/> 含める <input type="radio"/> 含めない                                                                                                                                                                                                         |  |  |
| 所定始業時刻前の勤務   | <input checked="" type="radio"/> 含める <input type="radio"/> 含めない                                                                                                                                                                                                         |  |  |
| 所定終業時刻後の勤務   | <input checked="" type="radio"/> 含める <input type="radio"/> 含めない                                                                                                                                                                                                         |  |  |
| 出勤日数         | <input checked="" type="radio"/> 1 <input type="radio"/> 0.5 <input type="radio"/> 0                                                                                                                                                                                    |  |  |
| 欠勤日数         | <input type="radio"/> 含める <input checked="" type="radio"/> 含めない                                                                                                                                                                                                         |  |  |
| 公休日数         | <input type="radio"/> 1 <input type="radio"/> 0.5 <input checked="" type="radio"/> 0                                                                                                                                                                                    |  |  |
| 有給休暇日数       | <input type="radio"/> 1 <input type="radio"/> 0.5 <input checked="" type="radio"/> 0                                                                                                                                                                                    |  |  |
| 子の看護休暇日数     | <input type="radio"/> 1 <input type="radio"/> 0.5 <input checked="" type="radio"/> 0                                                                                                                                                                                    |  |  |
| 介護休暇日数       | <input type="radio"/> 1 <input type="radio"/> 0.5 <input checked="" type="radio"/> 0                                                                                                                                                                                    |  |  |
| 振替休日日数       | <input type="radio"/> 1 <input type="radio"/> 0.5 <input checked="" type="radio"/> 0                                                                                                                                                                                    |  |  |
| 振替休日残数       | <input type="radio"/> 1 <input type="radio"/> 0.5 <input checked="" type="radio"/> 0                                                                                                                                                                                    |  |  |
| 特別休暇日数       | <input type="radio"/> 1 <input type="radio"/> 0.5 <input checked="" type="radio"/> 0                                                                                                                                                                                    |  |  |
| 代休日数         | <input type="radio"/> 1 <input type="radio"/> 0.5 <input checked="" type="radio"/> 0                                                                                                                                                                                    |  |  |
| 代休残数         | <input type="radio"/> 1 <input type="radio"/> 0.5 <input checked="" type="radio"/> 0                                                                                                                                                                                    |  |  |
| 休職日数         | <input type="radio"/> 含める <input checked="" type="radio"/> 含めない                                                                                                                                                                                                         |  |  |
| この項目の日数を集計する | <input checked="" type="radio"/> 集計する <input type="radio"/> 集計しない                                                                                                                                                                                                       |  |  |

【POINT】

基本的に「4-1-1. 勤務時間が定められており残業時間を正確に集計する」場合と同じ設定になります。

①勤務時間を入力  
(9:00-17:00)

②所定時間を入力（7:00）

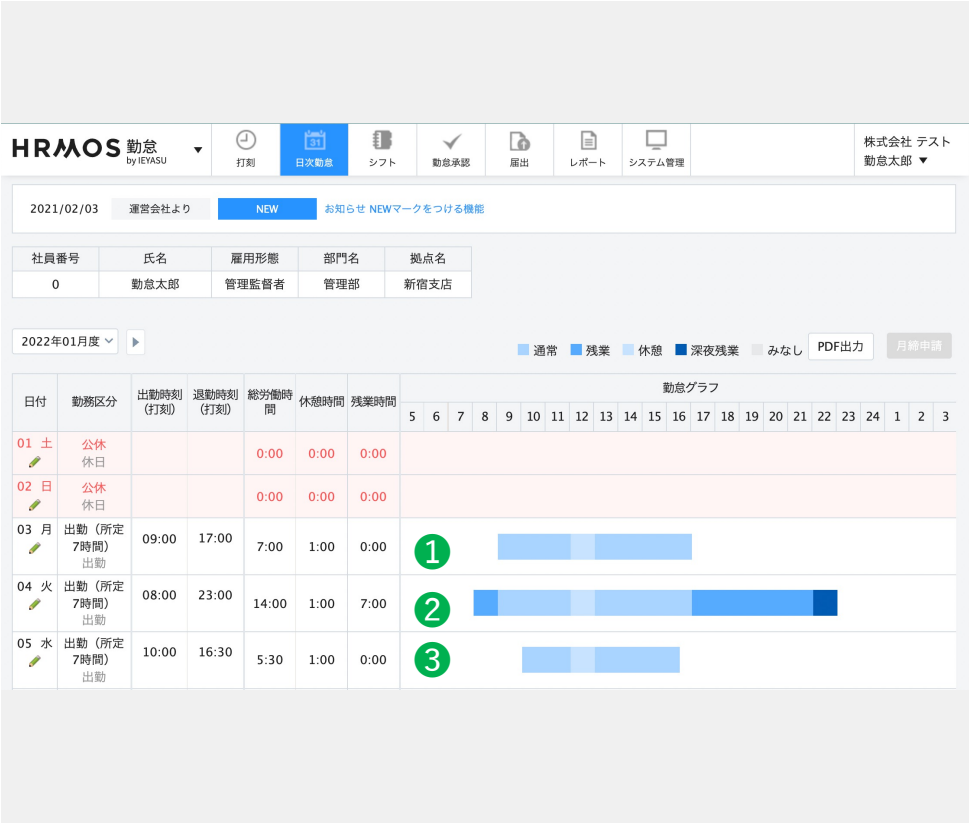
③法定内時間外労働時間：  
含める  
※所定時間8時間未満の場合は必ず法定内時間外労働時間は「含める」に設定

④法定時間外労働時間：  
8 時間超



4-5. 時短勤務社員の出勤

- ・時短勤務社員の「出勤」の勤務区分（所定9:00-17:00の7時間勤務）
- ・「法定内時間外労働(8時間未満の残業)」と「法定時間外労働時間」を分けて集計



以下のように打刻した場合

①所定時間(9:00-17:00)  
通りの勤務(休憩1時間)  
計7時間勤務

②8:00出勤、23:00退勤  
(早朝残業1時間  
17時以降残業6時間  
うち深夜残業1時間)

③遅刻1時間、早退30分



上記②関連

所定7時間を超過、法定労働時間8時間を超過していない残業は「法定内時間外労働時間」に集計され、法定労働時間8時間を超過した残業は「法定時間外労働時間」に集計される。2つの合計が「残業時間」に表示される。

上記③関連

勤務時間(9:00-17:00)の遅刻早退時間が集計される。



■事業場外みなし労働時間制

出張や営業などの事業場外みなし労働時間制も対応可能です。初期設定で登録されている「直行直帰」の勤務区分をご確認・ご利用ください。

■細かい休憩も設定可能

業務時間50分・休憩時間10分を繰り返し、昼休憩を40分取得させるという運用も業種によってはございますが、休憩数の上限はございませんので特殊なケースにも対応できます。

■上司が承認しなければ残業をさせない場合

[【HRMOS勤怠の使い方】 届出申請ワークフローの活用事例（残業の事前申請）](#)

■時差出勤

[【HRMOS勤怠の使い方】 時差出勤・フレックスタイム制の設定方法](#)

■フレックスタイム制の詳細

[【HRMOS勤怠の使い方】 フレックスタイム制の3つの運用方法](#)

■裁量労働制の詳細

[【HRMOS勤怠の使い方】 裁量労働制の設定方法](#)

■シフト

[クイックスタートマニュアル（シフト）](#)